



Kobayashi City Wi-Fi 接続マニュアル

2017. 4
小林市

■Wi-Fi接続画面(iPhoneの場合)



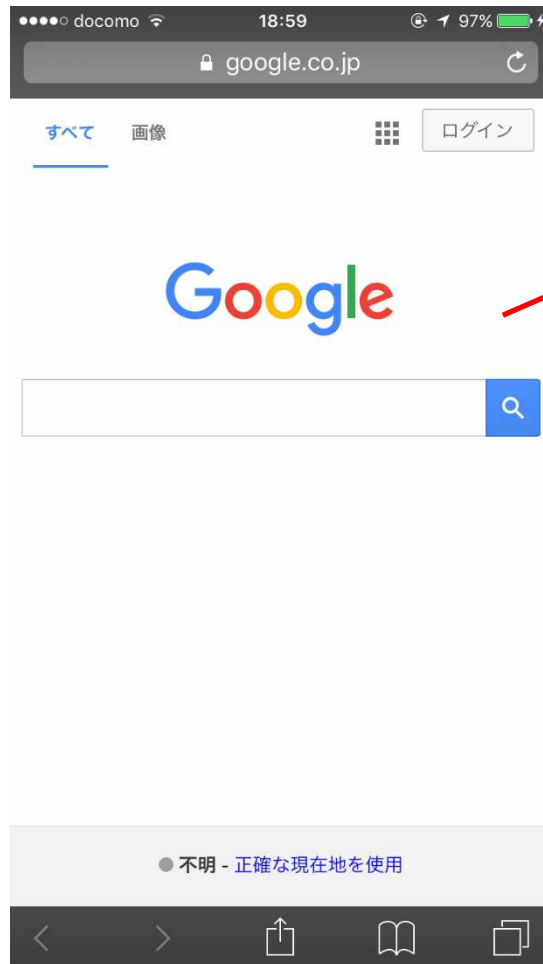
Kobayashi_City_Wi-Fi
を選択



パスワード(利用施設に
掲示してあるもの)を入力



■Wi-Fi接続画面



インターネット接続



検索結果画面が表示され
押下



■ 認証画面

docomo 18:59 97%

aut03.cloud24.jp

Wi-Fi接続サービス

Wi-Fi Connection Service

Wi-Fi接続ページへようこそ！

本サービスは、インターネットを利用できるWi-Fi接続サービスです。

インターネット接続を利用される方は、利用規約の内容に同意の上、接続開始ボタンをクリックして下さい。

利用規約

- セキュリティ対策は接続するパソコン側で実施し、自己の責任と判断で当インターネット接続サービスを利用するものとします。
- 電気通信設備の保守または工事上やむを得ない場合、予告なくサービスを中断することがあります。
- 当インターネット接続サービスは、通信速度を保証するものではありません。

OPEN-ID認証を利用して接続

何度でもインターネットに接続することが出来ます。

< > ↑ 書 冊

docomo 19:00 97%

aut03.cloud24.jp

OPEN-ID認証を利用して接続

何度でもインターネットに接続することが出来ます。

f	Facebook	Twitter
Y	Yahoo!	Google

メールアドレス認証を利用して接続

何度でもインターネットに接続することが出来ます。

メールアドレス

メールアドレス (確認)

メールアドレス認証では、noreply@popchat.jpから本人確認のためのメールを自動送信します。上記ドメインからのメールを受信できるように、受信設定をあらかじめ確認しておいてください。

メールアドレス認証を利用する

docomo 19:00 97%

aut03.cloud24.jp

メールアドレス認証では、noreply@popchat.jpから本人確認のためのメールを自動送信します。上記ドメインからのメールを受信できるように、受信設定をあらかじめ確認しておいてください。

メールアドレス認証を利用する

コールバック認証を利用して接続

何度でもインターネットに接続することが出来ます。

コールバック認証を利用する

コールバック認証では、電話をかけた後に本人確認のためのSMSメッセージを自動送信します。SMSメッセージ内に記載されたURLをクリックして認証を完了してください。

※ ご契約中の携帯電話会社、もしくは携帯電話の設定により、SMSメッセージが受信できないことがあります。

※ もしSMSメッセージが届かない場合は、別の認証方法をご利用ください。

© 2015 Information Security Management, Inc.

■ 認証画面(SNS:Facebook)

docomo 19:00 97% aut03.cloud24.jp

OPEN-ID認証を利用して接続

何度でもインターネットに接続することが出来ます。

 Facebook  Twitter

 Yahoo!  Google

メールアドレス認証を利用して接続

何度でもインターネットに接続することが出来ます。

メールアドレス

メールアドレス (確認)

メールアドレス認証では、noreply@popchat.jpから本人確認のためのメールを自動送信します。上記ドメインからのメールを受信できるように、受信設定をあらかじめ確認しておいてください。

メールアドレス認証を利用する

docomo 19:00 98% facebook.com

facebook



OPENID認証に接続するには
Facebookアカウントにログインしてください

メールまたは携帯番号

Facebookのパスワード

ログイン

アカウントの作成

パスワードを忘れた場合・ヘルプセンター

日本語 Portuguese (Brasil) Español English (US) 中文(简体) Français (France)



認証完了

メールまたは携帯番号
Facebookのパスワード
を入力しログインボタンを押下

■ 認証画面(SNS:Yahoo!)

docomo 19:00 97% aut03.cloud24.jp

OPEN-ID認証を利用して接続

何度でもインターネットに接続することが出来ます。

f Facebook t Twitter
Y **Yahoo!** G Google

メールアドレス認証を利用して接続

何度でもインターネットに接続することが出来ます。

メールアドレス
メールアドレス (確認)

メールアドレス認証では、noreply@popchat.jpから本人確認のためのメールを自動送信します。上記ドメインからのメールを受信できるように、受信設定をあらかじめ確認しておいてください。

メールアドレス認証を利用する

docomo 19:00 98% login.yahoo.co.jp

ログイン画面に関するお知らせ

YAHOO!
JAPAN

ログインするとヤフーがもっと自分らしく

Yahoo! JAPAN ID
パスワード

ログイン

ログインできない方はこちら

IDを新しく取得する

(C)Yahoo Japan



認証完了

Yahoo! Japan ID
パスワード
を入力しログインボタンを押下

■ 認証画面(SNS: Twitter)

docomo 19:00 97% aut03.cloud24.jp

OPEN-ID認証を利用して接続

何度でもインターネットに接続することが出来ます。

f Facebook Twitter
Y Yahoo! G Google

メールアドレス認証を利用して接続

何度でもインターネットに接続することが出来ます。

メールアドレス
メールアドレス (確認)

メールアドレス認証では、noreply@popchat.jp から本人確認のためのメールを自動送信します。上記ドメインからのメールを受信できるように、受信設定をあらかじめ確認しておいてください。

メールアドレス認証を利用する

docomo 19:00 98% api.twitter.com

アカウント作成

OPENID 認証にアカウントの利用を許可しますか？

OPENID 認証 security24.jp

ユーザー名、またはメールアドレス
パスワード

☐ 保存する・パスワードを忘れた場合はこちら

ログイン キャンセル

このアプリケーションは次のことができます。

- タイムラインのツイートを見る。
- フォローしている人を見る

次のことはできません。

- 新しくフォローする



認証完了

ユーザー名または
メールアドレス、パスワード
を入力しログインボタンを押下

■ 認証画面(SNS: Google)



OPEN-ID認証を利用して接続

何度でもインターネットに接続することが出来ます。

f	Facebook	t	Twitter
Y	Yahoo!	G	Google

メールアドレス認証を利用して接続

何度でもインターネットに接続することが出来ます。

メールアドレス

メールアドレス (確認)

メールアドレス認証では、noreply@popchat.jp から本人確認のためのメールを自動送信します。上記ドメインからのメールを受信できるように、受信設定をあらかじめ確認しておいてください。



Google

ログイン

「OPENID認証」に移動

メールアドレスを入力してください

[その他の設定](#)

日本語 ▼ ヘルプ プライバシー 規約



認証完了

メールアドレス
パスワード
を入力しログインボタンを押下

■ 認証画面(メールアドレス認証)

**メールアドレス
メールアドレス(確認)
を入力しメールアドレス認証を
利用するを押下**

メールアドレス認証を利用して接続

何度でもインターネットに接続することが出来ます。

メールアドレス

メールアドレス
(確認)

メールアドレス認証では、noreply@popchat.jp
から本人確認のためのメールを自動送信します。
上記ドメインからのメールを受信できるように、
受信設定をあらかじめ確認しておいてください。

メールアドレス認証を利用する

認証完了

メールアドレス認証で入力したメールアドレス宛に左図メールが届くのでURLを押下

[メールアドレス認証] 本人確認メール 受信トレイ

WiFi 運営事務局
To: 自分
午後1:32詳細を表示

メールアドレス登録 本人確認メールです

Wi-Fi認証において、登録いただいたメールアドレスに確認メールを送信しています。

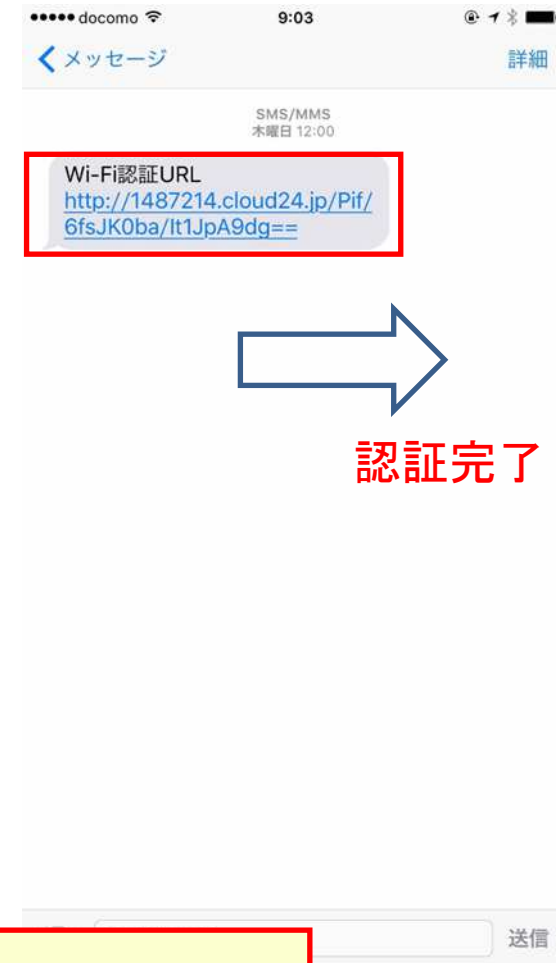
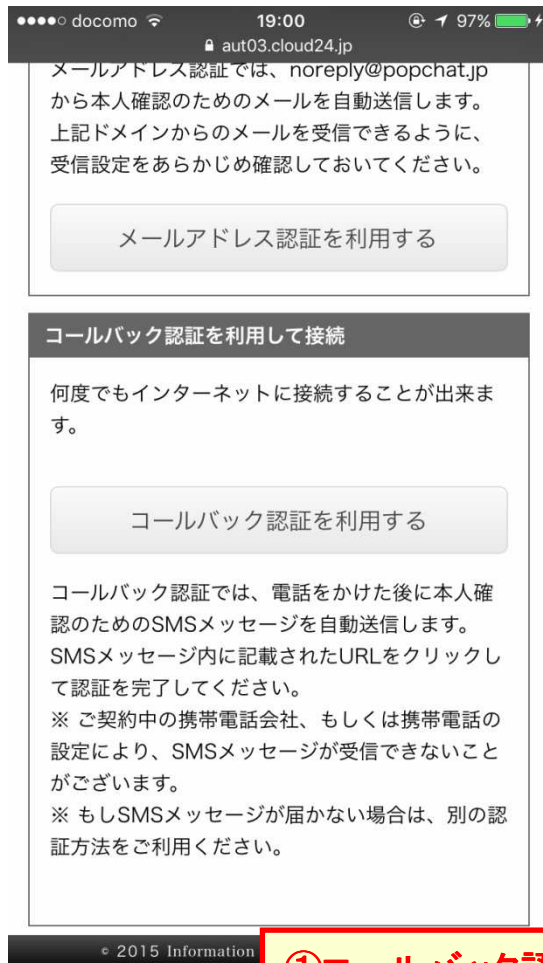
下記の「登録メールアドレス確認」のURLをクリックすると本人確認が完了します。
*このメールに返信する必要はありません。

以下のURLにアクセスしてください。

<https://aut03.cloud24.jp/api/auth/set?token=ae69b594fca018e6a65d14fba19037e7>

下書き
To:
午後1:51詳細を表示

■ 認証画面(コールバック認証)



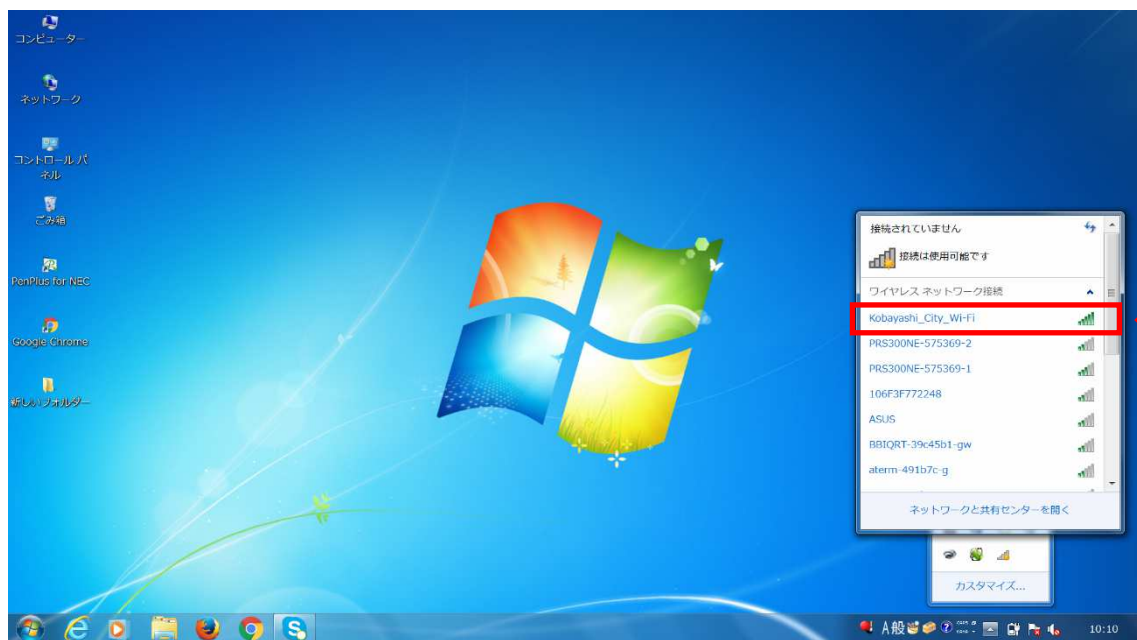
認証完了

- ①コールバック認証を利用するを押下
- ②発信ボタンを押下し発信
※アナウンスが流れショートメールが送られてくる
- ③ショートメールを確認 URLを押下し認証完了

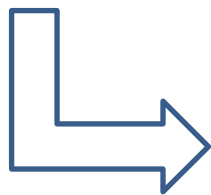
■認証完了後



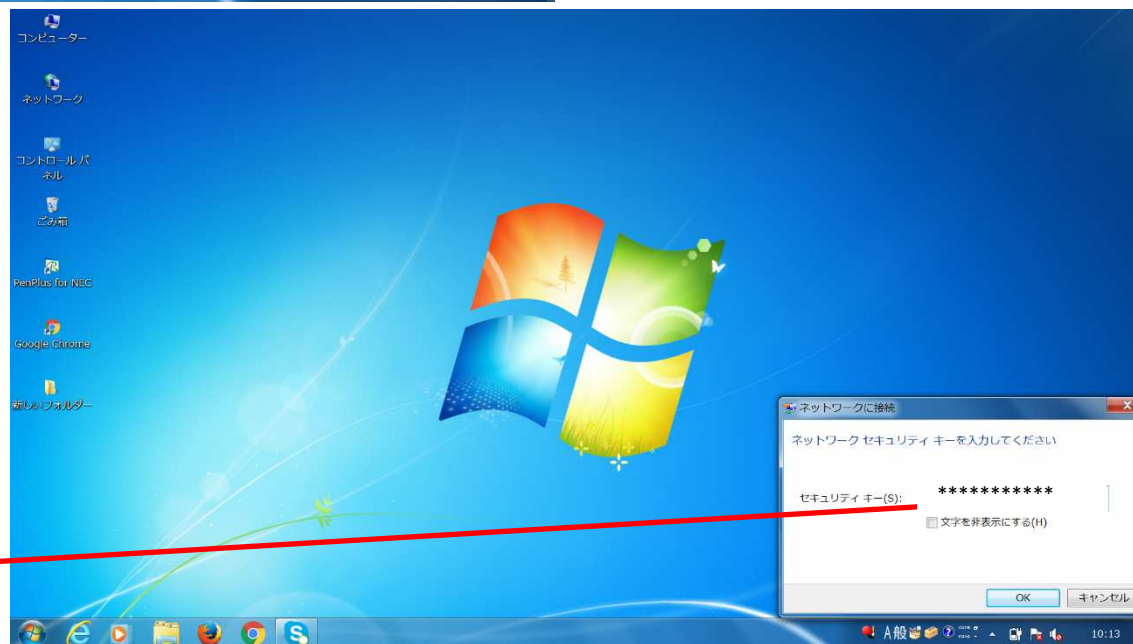
■Wi-Fi接続画面(PCの場合)



**Kobayashi_City_Wi-Fi
を選択**



**パスワード(利用施設に
掲示してあるもの)を入力**



■Wi-Fi接続画面

インターネット接続

検索結果画面が表示され 押下

■ 認証画面

Wi-Fi接続サービス

https://aut03.cloud24.jp/auth/index?token=650170ce3110b32b3de398b37da6c345&url=http%3A%2F%2Fwww.yahoo.co.jp%2F

Wi-Fi Connection Service

Wi-Fi接続ページへようこそ！

本サービスは、インターネットを利用できるWi-Fi接続サービスです。
インターネット接続を利用される方は、利用規約の内容に同意の上、接続開始ボタンをクリックして下さい。

利用規約

- セキュリティ対策は接続するパソコン側で実施し、自己の責任と判断で当インターネット接続サービスを利用するものとします。
- 電気通信設備の保守または工事上やむを得ない場合、予告なくサービスを中断することがあります。
- 当インターネット接続サービスは、通信速度を保証するものではありません。
- 当インターネット接続サービスでは、セキュリティ上の関係から、お客様が使用するパソコンやソフトウェア等との互換性を確保できない場合があります。
- 当インターネット接続サービスでは以下の行為を禁止しております。以下の行為が発覚した場合は、直ちに接続を中断させていただきます。
「スパムメール、ファイル交換、他人の著作権その他の権利を侵害する行為、公序秩序に反する行為、法令に反する態様での利用、その他、規約に違反する行為」
- 当インターネット接続サービスの利用により、お客様または第三者が損害を被った場合でも、当インターネット接続サービスでは一切の責任を負いかねます。

認証を利用して接続

何度でもインターネットに接続することが出来ます。

Facebook Twitter Yahoo! Google

メールアドレス認証を利用して接続

何度でもインターネットに接続することが出来ます。

メールアドレス

メールアドレス (確認)

メールアドレス認証では、noreply@popchat.jp から本人確認のためのメールを自動送信します。
上記ドメインからのメールを受信できるように、受信設定をあらかじめ確認しておいてください。

https://aut03.cloud24.jp/auth/index.php?do_auth&token=&auth_policy=opid&provider=twitter&taskId=92e443e3aeebc88c7fa70fa50cc26180

■ 認証画面(SNS:Facebook)

Wi-Fi接続サービス

Wi-Fi接続ページへようこそ！

本サービスは、インターネットを利用できるWi-Fi接続サービスです。
インターネット接続を利用される方は、利用規約の内容に同意の上、接続開始ボタンをクリックして下さい。

利用規約

- セキュリティ対策は接続するパソコン側で実施し、自己の責任と判断で当インターネット接続サービスを利用するものとします。
- 電気通信設備の保守または工事やむを得ない場合、予告なくサービスを中断することがあります。
- 当インターネット接続サービスは、通信速度を保證するものではありません。
- 当インターネット接続サービスでは、セキュリティ上の関係から、お客様が使用するパソコンやソフトウェア等との互換性を確保できない場合があります。
- 当インターネット接続サービスでは以下の行為を禁止しております。以下の行為が検出された場合は、直ちに接続を中断させていただきます。
「スパムメール、ファイルの送付、他人の著作権を侵害する行為、公序良俗に反する行為、法令に反する利用、その他、規約に違反する行為」
- 当インターネット接続サービスの利用により、お客様または第三者が損害を受けた場合でも、当インターネット接続サービスでは一切の責任を負いません。

認証

何處でもインターネットに接続することが出来ます。

Facebook Twitter Yahoo! Google

メールアドレス認証

何處でもインターネットに接続することが出来ます。

メールアドレス
メールアドレス
(確認)

メールアドレス認証では、noreply@popchat.jp から本人確認のためのメールを自動送信します。
上記ドメインからのメールを受信できるように、受信設定をあらかじめ確認してください。

メールアドレス認証を利用する

メールまたは携帯番号
Facebookのパスワード
を入力しログインボタンを押下

認証完了

Facebookにログイン

メールアドレスまたは電話番号

パスワード

ログイン

アカウントを忘れた場合 - Facebookに登録

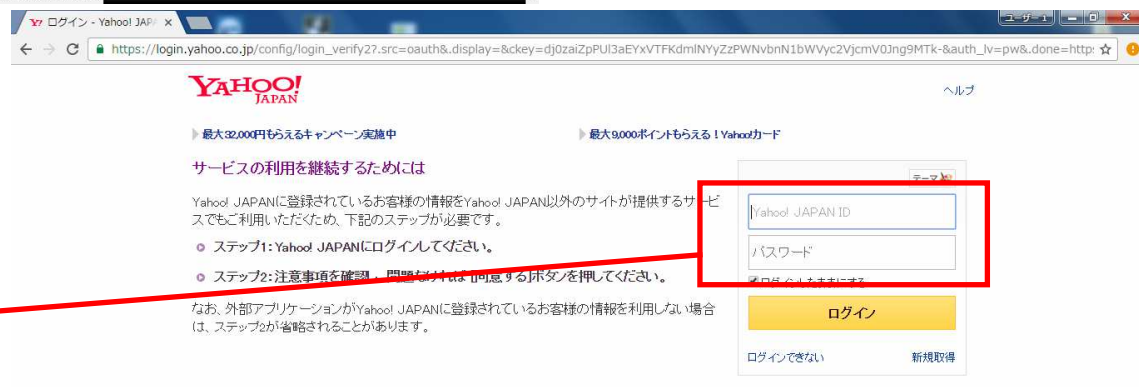
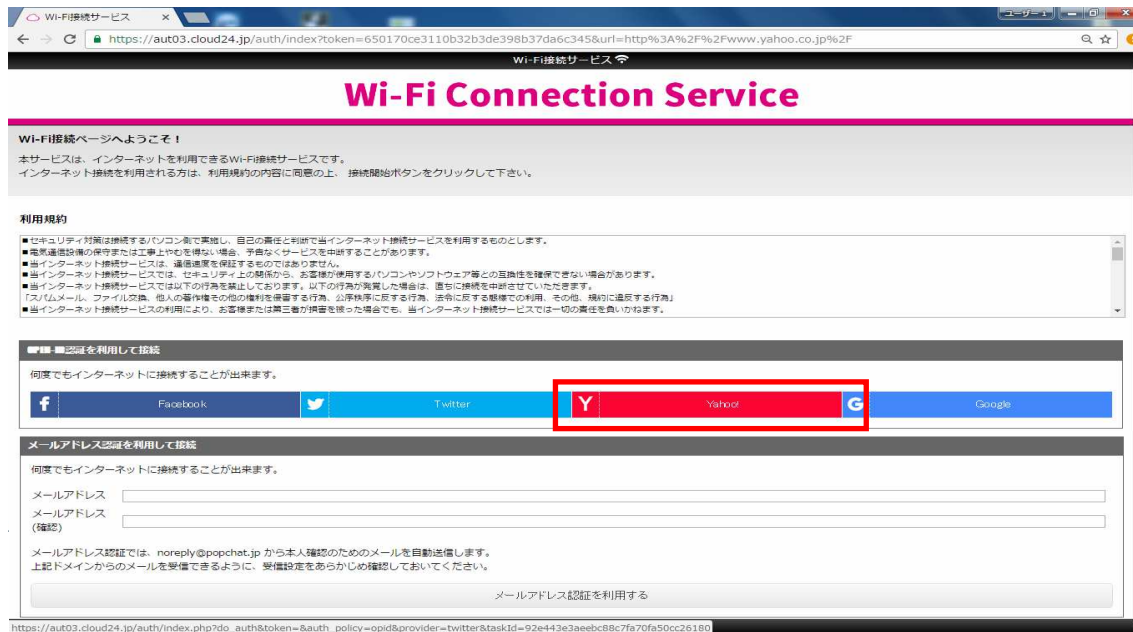
日本語 English (US) Português (Brasil) 中文(简体) Tiếng Việt Español Bahasa Indonesia 한국어 Français (France) Deutsch Italiano +

アカウント登録 ログイン Messenger Facebook Lite モバイル 友達を検索 ユーザー Facebookページ スポット ゲーム 場所
有名人 グループ Moments Instagram Facebookについて 広告を作成 ページを作成 開発者 採用情報 プライバシー Cookie

ヘルプ

Facebook © 2017

■ 認証画面(SNS:Yahoo!)



**Yahoo! Japan ID
パスワード
を入力しログインボタンを押下**

認証完了

■ 認証画面(SNS: Twitter)

Wi-Fi接続サービス

Wi-Fi接続サービスへようこそ！

本サービスは、インターネットを利用できるWi-Fi接続サービスです。
インターネット接続を利用される方は、利用規約の内容に同意の上、接続開始ボタンをクリックして下さい。

利用規約

- セキュリティ対策は接続するパソコン側で実施し、自己の責任と判断で当インターネット接続サービスを利用するものとします。
- 電気通信設備の保守または工事やむを得ない場合、予告なくサービスを中断することがあります。
- 当インターネット接続サービスは、通信速度を保証するものではありません。
- 当インターネット接続サービスでは、セキュリティ上の関係から、お客様が使用するパソコンやソフトウェア等との互換性を確保できない場合があります。
- 当インターネット接続サービスでは以下の行為を禁止しております。以下の行為が実施された場合は、直ちに接続を中断させていただきます。
「スパムメール、ファイルの送付、他人の著作権を侵害する行為、公序良俗に反する行為、法令に反する事項での利用、その他、適切に違反する行為」
- 当インターネット接続サービスの利用により、お客様または第三者が損害を被った場合でも、当インターネット接続サービスでは一切の責任を負いません。

認証を利用して接続

何處でもインターネットに接続することが出来ます。

Facebook Twitter Yahoo Google

メールアドレス認証を利用して接続

何處でもインターネットに接続することが出来ます。

メールアドレス
メールアドレス
(確認)

メールアドレス認証では、noreply@popchat.jp から本人確認のためのメールを自動送信します。
上記ドメインからのメールを受信できるように、受信設定をあらかじめ確認しておいてください。

メールアドレス認証を利用する

Twitter / アプリケーション

https://api.twitter.com/oauth/authorize?oauth_token=ilHP4gAAAAAiynCAABWd4_Z7g

アカウント作成

OPENID 認証にアカウントの利用を許可しますか？

ユーザー名、またはメールアドレス
パスワード

ログイン キャンセル

このアプリケーションは次のことができます。

- ・ タイムラインのツイートを見る。
- ・ フォローしている人を見る

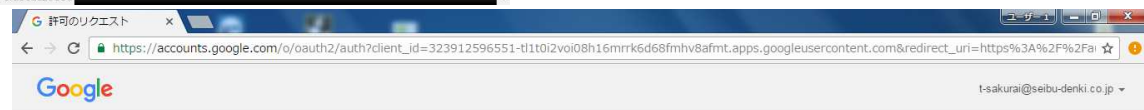
次のことはできません。

- ・ 新しくフォローする
- ・ プロフィールを更新する。
- ・ ツイートする。
- ・ ダイレクトメッセージを見る。
- ・ 登録済みのメールアドレスを取得する。
- ・ Twitterのパスワードを見る。

ユーザー名または
メールアドレス、パスワード
を入力しログインボタンを押下

認証完了

■ 認証画面(SNS: Google)



・OPENID認証 が次の許可をリクエストしています:



メールアドレス
パスワード
を入力しログインボタンを押下

認証完了

■ 認証画面(メールアドレス認証)

Wi-Fi接続サービス

Wi-Fi Connection Service

Wi-Fi接続ページへようこそ！

本サービスは、インターネットを利用できるWi-Fi接続サービスです。
インターネット接続を利用される方は、利用規約の内容に同意の上、接続開始ボタンをクリックして下さい。

利用規約

- セキュリティ対策は接続するパソコン側で実施し、自己の責任と判断で当インターネット接続サービスを利用するものとします。
- 電気通信設備の保守または工事上やむを得ない場合、予告なくサービスを中断することがあります。
- 当インターネット接続サービスは、通信速度を保証するものではありません。
- 当インターネット接続サービスでは、セキュリティ上の関係から、お客様が使用するパソコンやソフトウェア等との互換性を確保できない場合があります。
- 当インターネット接続サービスでは以下の行為を禁止しております。以下の行為が発見された場合は、直ちに接続を中断させていただきます。
「スパムメール、ファイル交換、他人の著作権その他の権利を侵害する行為、公序秩序に反する行為、法令に反する態様での利用、その他、規約に違反する行為」
- 当インターネット接続サービスの利用により、お客様または第三者が損害を被った場合でも、当インターネット接続サービスでは一切の責任を負いません。

■ ■ 認証を利用して接続

何度でもインターネットに接続することが出来ます。

f Facebook t Twitter Y Yahoo! G Google

メールアドレス認証を利用して接続

何度でもインターネットに接続することが出来ます。

メールアドレス

メールアドレス (確認)

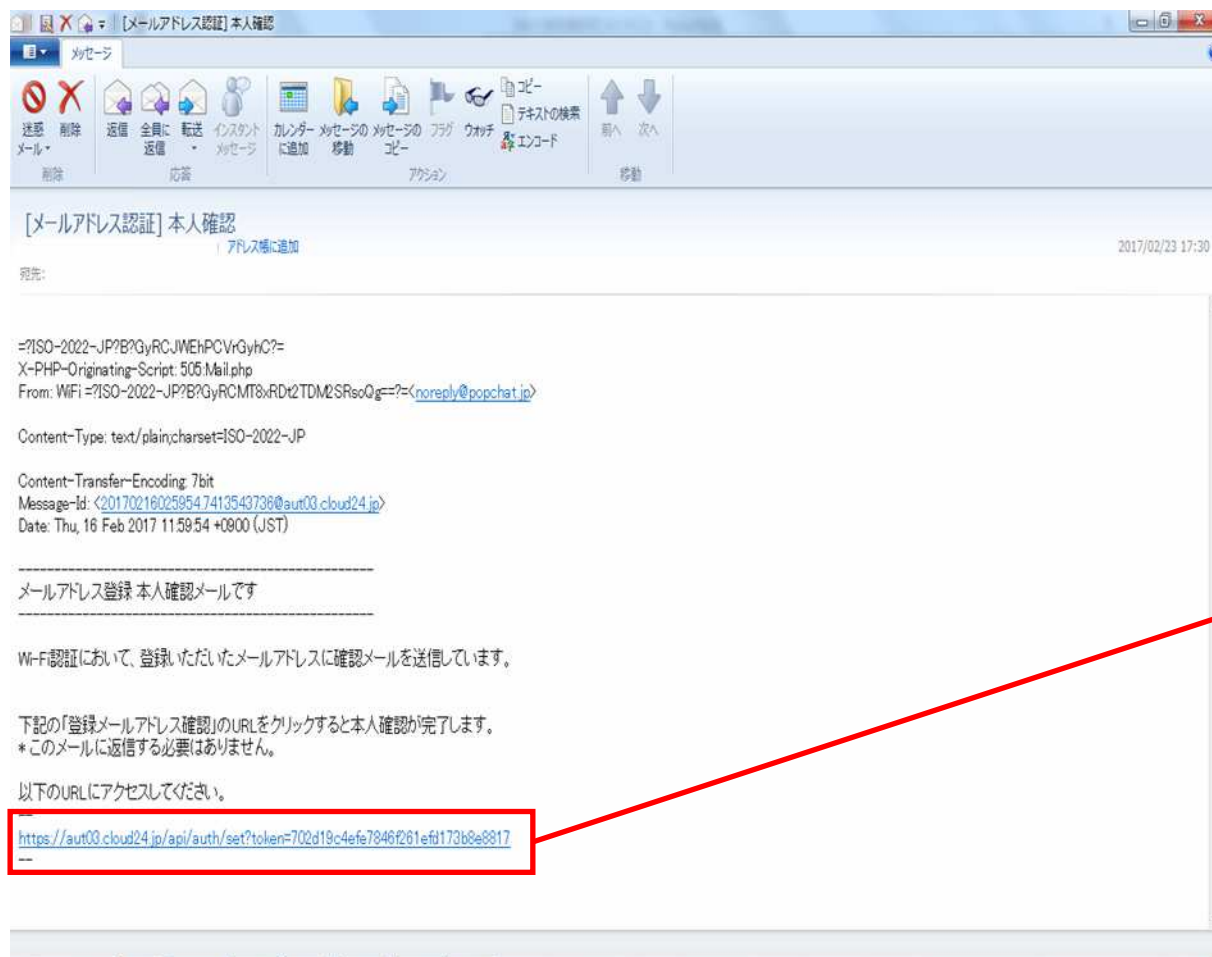
メールアドレス認証では、noreply@popchat.jp から本人確認のためのメールを自動送信します。
上記ドメインからのメールを受信できるように、受信設定をあらかじめ確認しておいてください。

メールアドレス認証を利用する

https://aut03.cloud24.jp/auth/index.php?do_auth&token=&auth_policy=openid&provider=twitter&taskId=92e443e3aeebc88c7fa70fa50cc26180

メールアドレス
メールアドレス(確認)
を入力しメールアドレス認証を
利用するを押下

■ 認証画面(メールアドレス認証)



メールアドレス認証で入力したメールアドレス宛に左図メールが届くのでURLを押下



認証完了

■ 認証完了後

