

# 令和元年度小林市まちづくり市民アンケート 分析結果

令和2年3月

公益財団法人 日本生産性本部

# 調査概要

- 調査対象:16歳以上の小林市民
- 抽出方法 :令和2年1月現在の住民基本台帳から無作為抽出
- 調査方法:郵送による配布・回収
- 調査期間:令和2年2月3日(月)～2月21日(金) ※ 締切り後、一定期間は回収を行った。
- 配布数:2,000部
- 回収数: 986部
- 有効回答率:49.3%
- 標本誤差:±3.2%

## 分析について

- 主として「基本構想の評価について」を分析の対象としている。分析結果は市民ワークショップ等において市民に対して説明し、基本構想の評価の材料とする。
- 職業、業種は十分な度数が確保できないため、分析から除外している。
- 「基本計画の評価について」は基本計画の評価において使用する指標の一部を構成するものであるため、結果から読み取れる事項のみを示している。



## 2 基本構想の評価について

小林市では、市民が主体で策定した「市総合計画基本構想」について、“目指す状態”を次のとおり掲げています。

あなたは、それぞれの状態についてどのように感じていますか。該当する番号に○をつけてください。

(○はそれぞれ1つ)

NO	小林市のまちづくりの目指す状態		1 そう思う	2 ややそう思う	3 ややそう思わない	4 そう思わない	5 分からない
-	(例) ○○○		1	2	3	4	5
(1)	都市像	みんなでてなむ 笑顔あふれる じよじよんよかこ 小林市 ～みんなで一緒に 笑顔あふれる とても素晴らしいまち小林市を創造しましょう～	1	2	3	4	5
(2)	にぎわい分野	人が集まってにぎわいがある	1	2	3	4	5
(3)		豊かな地域資源が活用されている	1	2	3	4	5
(4)		暮らしが豊かである	1	2	3	4	5
(5)		働きがいがある	1	2	3	4	5
(6)		出会い、ふれあい、支え合いがある	1	2	3	4	5
(7)	いきいき分野	健康・いきがいがある	1	2	3	4	5
(8)		高齢者が元気でいられる	1	2	3	4	5
(9)		障がい者が夢や目標を持てる	1	2	3	4	5
(10)		子育てがしやすい	1	2	3	4	5
(11)		あんしんして医療が受けられる	1	2	3	4	5
(12)	まなび分野	みんながいつまでも学べる	1	2	3	4	5
(13)		市民総がかりの教育が行われている	1	2	3	4	5
(14)		「だれでもいつまでも学べる・学ばせる場」が整っている	1	2	3	4	5
(15)		身近に文化・芸術を感じられる	1	2	3	4	5
(16)		いつまでもスポーツができる	1	2	3	4	5
(17)		食について学べる	1	2	3	4	5
(18)		災害時にみんなが助け合える	1	2	3	4	5
(19)	くらし分野	美しい自然が残り、いつまでもおいしい水が飲める	1	2	3	4	5
(20)		安心して住めるまちである	1	2	3	4	5
(21)		隣の顔が見え、支え合うまちである	1	2	3	4	5
(22)		今後も小林市に住み続けたい	1	2	3	4	5

## 3 基本計画の評価について

(1) 住んでいる地域のつながりは強いと感じていますか。該当する番号に○をつけてください。(○は1つ)

そう思う	ややそう思う	ややそう思わない	そう思わない	分からない
1	2	3	4	5

(2) 自治会(区・組)等の地域コミュニティ活動は必要だと感じていますか。該当する番号に○をつけてください。(○は1つ)

そう思う	ややそう思う	ややそう思わない	そう思わない	分からない
1	2	3	4	5

(3) あなたは、自治会(区・組)に加入していますか。該当する番号に○をつけてください。(○は1つ)

1 加入している	2 加入していない
----------	-----------

「2 加入していない」と回答した方にお伺いします。

加入していない理由について最もよくあてはまるものを1つ選び、番号に○印をつけてください。(○は一つ)

1 近所付き合いが面倒であるため
2 区・組費を払いたくないため
3 役員や活動をしたくないため
4 加入の仕方がわからないため
5 その他 ( )

(4) 住んでいる地域の防犯灯・安全灯の設置は十分だと感じていますか。該当する番号に○をつけてください。(○は1つ)

そう思う	ややそう思う	ややそう思わない	そう思わない	分からない
1	2	3	4	5

(5) あなたは、日常的に災害に対する何らかの備え（水・食料・生活必需品の備蓄、避難所の確認、非常用持ち出し品の準備等）ができていると感じていますか。該当する番号に○をつけてください。（○は1つ）

そう思う	ややそう思う	ややそう思わない	そう思わない	分からない
1	2	3	4	5

(6) 小林市では「安心・安全なまちづくり」が実現できていると感じていますか。該当する番号に○をつけてください。（○は1つ）

そう思う	ややそう思う	ややそう思わない	そう思わない	分からない
1	2	3	4	5

(7) 小林市は子育て環境が充実していると感じていますか。該当する番号に○をつけてください。（○は1つ）

そう思う	ややそう思う	ややそう思わない	そう思わない	分からない
1	2	3	4	5

「3 ややそう思わない」「4 そう思わない」と回答した方にお聞きします。

どのような点で子育て環境が充実していないと思いますか。また、充実させるにはどのような施策が必要だと思いますか。

(8) 小林市の妊娠・出産・子育て※本市まちづくりに対するご意見として皆様ご回答ください。小林市では「安心して妊娠・出産・子育てができるまち」が実現できていると感じていますか。該当する番号に○をつけてください。（○は1つ）

そう思う	ややそう思う	ややそう思わない	そう思わない	分からない
1	2	3	4	5

「3 ややそう思わない」「4 そう思わない」と回答した方にお聞きします。

どのような点で安心して妊娠・出産・子育てができないと思いますか。また、充実させるにはどのような施策が必要だと思いますか。

(9) 小林市の小・中学校で「子どもを学ばせたい」※本市まちづくりに対するご意見として皆様ご回答ください。

小林市の小・中学校で「子どもを学ばせたい」と感じていますか。該当する番号に○をつけてください。（○は1つ）

そう思う	ややそう思う	ややそう思わない	そう思わない	分からない
1	2	3	4	5

「3 ややそう思わない」「4 そう思わない」と回答した方にお聞きします。

どのような点で子どもを学ばせたくないと思いますか。また、充実させるにはどのような施策が必要だと思いますか。

(10) 市内の地域公共交通機関（鉄道・路線バス・コミュニティバス・野尻福祉バス等）は便利だと感じていますか。該当する番号に○をつけてください。（○は1つ）

そう思う	ややそう思う	ややそう思わない	そう思わない	分からない
1	2	3	4	5

「3 ややそう思わない」「4 そう思わない」と回答した方にお聞きします。

どのような点で地域公共交通機関（鉄道・路線バス・コミュニティバス・野尻福祉バス等）が便利ではないと思いますか。また、充実させるにはどのような施策が必要だと思いますか。

(11) 市の職員の窓口・電話等の対応は良いと感じていますか。該当する番号に○をつけてください。（○は1つ）

そう思う	ややそう思う	ややそう思わない	そう思わない	分からない
1	2	3	4	5

### 3-1 まちづくり全般について

(12) あなたは、現在、中心市街地を1か月にどの程度訪れていますか。以下の選択肢の中から、最もよく当てはまるものを1つ選び、番号に○をつけてください。(○は1つ)

1	1回程度	2	2回程度	3	3～4回程度(週1回程度)	4	5回以上
5	ほぼ毎日	6	訪れない				

※中心市街地：小林駅周辺の地域で具体的には、駅、文化会館、郵便局、銀行、市役所本庁舎、駅前通り、中央通り、本町通り、駅南通り、ふれあい広場、KITTO 小林、TENAMU ビル等

(13) あなたが、中心市街地で充実してほしいと思うものは何ですか。以下の選択肢の中から、最もよく当てはまるものを1つ選び、番号に○をつけてください。(○は1つ)

1	買い物	2	飲食	3	医療・介護	4	レジャー	5	金融サービス
6	行政サービス	7	憩い・集う場所	8	休憩所・トイレ				
9	駐車場	10	その他( )						

(14) あなたが、小林市で一番慢したいもの、または、お気に入りのものを記入してください。(場所、モノ、資源等何でも構いません。)

(15) あなたは、小林市が観光地として魅力があると感じていますか。該当する番号に○をつけてください。(○は1つ)

そう思う	ややそう思う	ややそう思わない	そう思わない	分からない
1	2	3	4	5

「3 ややそう思わない」「4 そう思わない」と回答した方にお聞きします。

小林市が魅力的な観光地となるためには、どのような取組が必要だと思いますか。

(16) あなた(家庭内で食事の準備をされる方)は普段、食料品の買い物で苦労や不便を感じていますか。該当する番号に○をつけてください。(○は1つ)

そう思う	ややそう思う	ややそう思わない	そう思わない	分からない
1	2	3	4	5

「1 そう思う」又は「2 ややそう思う」を選択した方にお聞きします。

買い物の不便や苦労をなくすために、どのようなことを希望しますか。最もよく当てはまるものを1つ選び○をつけてください。(○は1つ)

1	地元の商店をもりたてること	2	近くに新たな店ができること
3	移動販売店の開設	4	移動販売店の充実
5	宅配サービス(生協等)やネットスーパー		
6	買い物サポート(荷物の配送、同行等)、買い物代行サービスの充実		
7	買い物で利用する交通機関(バス等)の改善や充実		
8	その他( )		

(17) あなたにとって、家庭や学校、地域、職場などは、あなたが活躍できる環境が整っていると思いますか。該当する番号に○をつけてください。(○は1つ)

そう思う	ややそう思う	ややそう思わない	そう思わない	分からない
1	2	3	4	5

(18) あなたは、多文化共生という言葉を知ったことがありますか。該当する番号に○をつけてください。(○は1つ)

1	聞いたことがあります、意味も理解している。
2	聞いたことはあるが、意味はあまり理解していない。
3	聞いたことがない。

※「多文化共生」とは、「国籍や民族などの異なる人々が、互いの文化的差異を認め合い、対等な関係を築こうとしながら、地域社会の構成員として共に生きていくこと」です。

(19) あなたは、日常生活で外国人と接する機会がありますか。該当する番号に○をつけてください。(○は1つ)

1	ある	2	ない
---	----	---	----

「1 ある」を選択した方にお聞きします。外国人と接する場所を教えてください。

(複数回答可)

1	職場	2	学校、保育園、幼稚園	3	自宅の近く
4	よく利用するお店		5	習い事、趣味の活動	
6	学校、保育園、幼稚園以外の公共施設				
7	その他( )				

### 3-2 健幸のまちづくりについて

※「健幸」とは、「健康」で「幸せ」を感じ、生きがいを持って自分らしくいきいきと暮らしている状態。

(20) 健康で過ごせるまちづくりの施策として、必要と考えるものは何ですか。

該当する番号に○をつけてください。(○はそれぞれ1つ)

	そう思う	やや そう思う	ややそう 思わない	そう 思わない	分からない
ア 各種健診の充実	1	2	3	4	5
イ 健康相談の充実	1	2	3	4	5
ウ 健康講座の実施	1	2	3	4	5
エ 食事に関する取組の充実	1	2	3	4	5
オ 運動に関する取組の充実	1	2	3	4	5
カ 生きがいにに関する取組の充実	1	2	3	4	5
キ 活動拠点設置・整備の充実	1	2	3	4	5
ク その他( )					

※小林市では「地域医療・健康都市」を宣言し、その推進を図っています。

(21) あなたはこの1年間にがん検診や健康診断をどのように受けましたか。該当する番号に○をつけてください。(○は1つ)

#### ①各種がん検診

- 1 市が実施している検診を受けた
- 2 職場で実施している検診を受けた
- 3 自費で検診を受けた
- 4 受けていない
- 5 わからない

「4 受けていない」と回答した方にお伺いします。

受けていない理由をお書きください。

#### ②健康診断・歯科健診

	受けている	受けていない
イ 健康診断 (40歳以上は特定健康診査)	1	2
ウ 歯科健診 (治療受診は除く)※	1	2

※歯科健診とは、歯の健康状態の総合的な確認(むし歯や歯周病など)を指します。

(22) かかりつけ医(病気になったときや健康に不安があるときに、すぐに相談できる身近な医師)を持っていますか。該当する番号に○をつけてください。(○は1つ)

- |         |          |         |
|---------|----------|---------|
| 1 持っている | 2 持っていない | 3 分からない |
|---------|----------|---------|

(23) あなたは、1日30分以上の運動(ウォーキング等)をどの程度していますか。該当する番号に○をつけてください。(○は1つ)

- |                |              |
|----------------|--------------|
| 1 毎日している       | 2 週に3~6回している |
| 3 週に1~2回している   | 4 月に1~3回している |
| 5 年に1~6回程度している | 6 ほとんどしていない  |

(24) あなたの生活における「歩く」ことについてお聞かせください。最もよく当てはまるものを1つ選び○をつけてください。(○は1つ)

- |                           |                                     |
|---------------------------|-------------------------------------|
| 1 日々積極的に歩いている             | 2 毎日ではないが、なるべく歩くようにしている             |
| 3 歩きたいと考えているが、実際あまり歩いていない | 4 実際あまり歩いていないが、環境(歩道や景観)が整備されれば歩きたい |
| 5 歩きたくない                  |                                     |

(25) あなたは、日頃外出していますか。最もよく当てはまるものを1つ選び○をつけてください。(○は1つ)

- |          |             |            |
|----------|-------------|------------|
| 1 毎日1回以上 | 2 2~3日に1回程度 | 3 1週間に1回程度 |
| 4 月1回程度  | 5 ほとんど外出しない |            |

(26) あなたは、毎日朝食を食べていますか。該当する番号に○をつけてください。(○は1つ)

- |             |             |              |
|-------------|-------------|--------------|
| 1 ほぼ毎日食べている | 2 ときどき食べている | 3 ほとんど食べていない |
|-------------|-------------|--------------|

(27) あなたは、生きがいを持っていますか。該当する番号に○をつけてください。(○は1つ)

- |      |       |             |
|------|-------|-------------|
| 1 はい | 2 いいえ | 3 特に意識していない |
|------|-------|-------------|

(28) あなたは、普段から健康に関する情報を積極的に取得するよう意識していますか。該当する番号に○をつけてください。(○は1つ)

- |             |              |              |
|-------------|--------------|--------------|
| 1 常に意識している  | 2 だいたい意識している | 3 あまり意識していない |
| 4 全く意識していない | 5 わからない      |              |

「1常に意識している」「2だいたい意識している」と回答した方にお伺いします。あなたは、健康に関する情報をどこから得ていますか。該当する番号に3つまで○をつけてください。

- |           |               |            |
|-----------|---------------|------------|
| 1 テレビ・ラジオ | 2 インターネット     | 3 広報こぼやし   |
| 4 新聞      | 5 広告・チラシ      | 6 総合雑誌     |
| 7 家庭向け医学書 | 8 友人・口コミ      | 9 かかりつけの医者 |
| 10 病院・診療所 | 11 保健センター・保健所 |            |
| 12 その他( ) |               |            |

(29) あなたは普段の食事で野菜を多く摂取するよう意識していますか。該当する番号に○をつけてください。(○は1つ)

- 1 常に意識している      2 だいたい意識している      3 あまり意識していない  
4 ほとんど意識していない      5 わからない

※国の「健康日本21(第2次)」では、1日当たりの野菜摂取の目標量は350g以上です。

### 3-3 協働のまちづくりについて

(30) あなたは、「小林市まちづくり基本条例<sup>※1</sup>」をご存知ですか。該当する番号に○をつけてください。(○は1つ)

- 1 知っている      2 知らない

(31) あなたは、新たな地域コミュニティである「きずな協働体<sup>※2</sup>」をご存知ですか。以下の選択肢の中から、該当する番号に○をつけてください。(○は1つ)

- 1 知っている      2 知らない

#### ※1 「小林市まちづくり基本条例」とは？

本市の自治基本条例\*です。市民が主体のまちづくりを協働により推進することを目的としたものです。

★自治基本条例とは？

住民自治に基づく自治体運営の基本的原則を定めた条例で、「自治体の憲法」とも言います。

#### ※2 「きずな協働体(まちづくり協議会)」とは？

【既に設立されたきずな協働体】

- ① にっこばまちづくり協議会 (西小林中学校区：H25.6 設立)  
② すきむらづくり協議会 (須木区域：H26.11 設立)  
③ 細野まちづくり協議会 (細野中学校区：H27.1 設立)  
④ 輝けフロンティアのじり (野尻町区域：H27.6 設立)  
⑤ 南校区まちづくり協議会 (南小校区：H29.10 設立)  
⑥ チームみまつ協働体 (三松中学校区：H30.6 設立)  
⑦ 東方校区まちづくり協議会 (東方中学校区：H30.8 設立)

【設立を準備している校区】

- ① 永久津中校区  
② 小林小校区

### 3-4 市政の情報発信について

(32) あなたは、広報こばやしを読んでいますか。該当する番号に○をつけてください。(○は1つ)

- 1 毎月読んでいる      2 たまに読んでいる      3 読んでいない  
4 その他 ( )

「1 毎月読んでいる」「2 たまに読んでいる」と答えた方にお聞きします。

広報こばやしに関して、当てはまるものに○をつけてください。(○はそれぞれ1つ)

(1) 満足度	1 満足している	2 普通	3 満足していない
(2) 読みやすさ	1 読みやすい	2 普通	3 読みにくい
(3) 内容への関心	1 関心がある	2 普通	3 関心がない
(4) 情報量	1 多い	2 普通	3 少ない

### 4 自由記述

(33) 小林市のまちづくりを、よりよいものにしていくために、あなたのお考え、ご意見、提言等を自由にお書きください。

★★アンケートは以上です★★

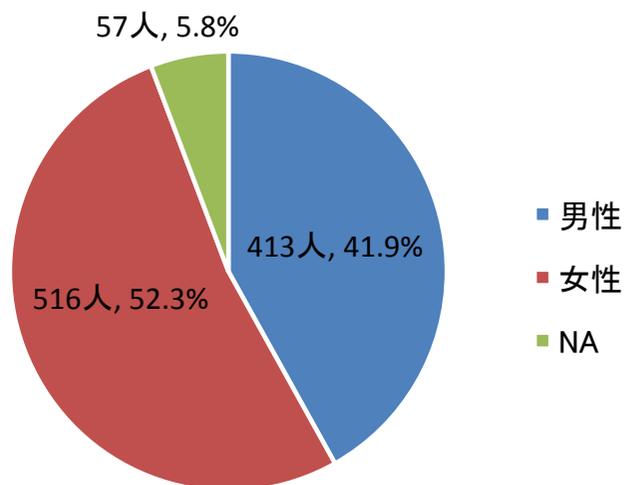
**同封の返信用封筒にお入れいただき、  
2月21日(金)までに郵便ポストへご投函ください。**

お忙しい中、ご協力をありがとうございました。  
今後ともよろしく願いいたします。

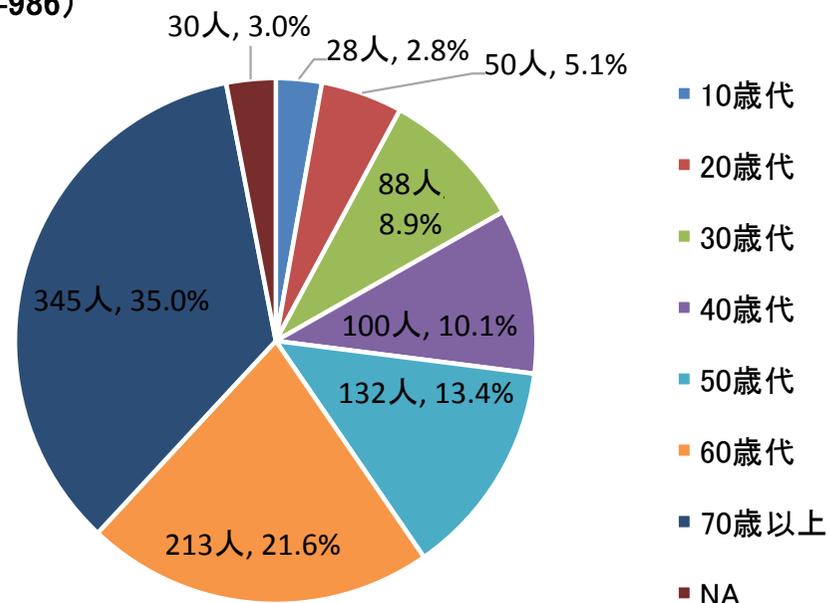


# 1 あなた(回答者)ご自身のことについて

○性別(n=986)



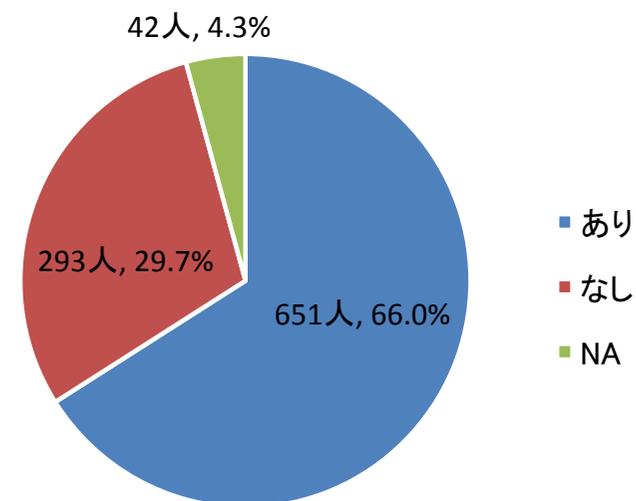
○年代(n=986)



○お住まいの地域(n=986)

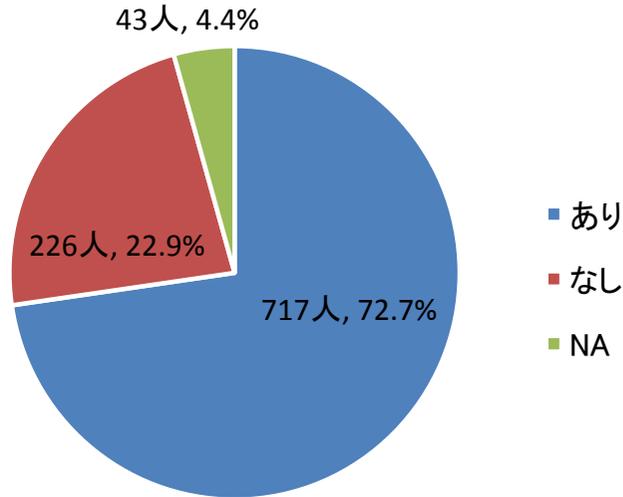
地域	度数	有効パーセント
小林小校区	259	26.3
南小校区	114	11.6
細野小校区	113	11.5
西小林小校区	52	5.3
三松小校区	137	13.9
東方小校区	53	5.4
永久津小校区	23	2.3
幸ヶ丘小校区	5	0.5
須木小校区	39	4.0
野尻小校区	79	8.0
栗須小校区	44	4.5
紙屋小校区	26	2.6
N/A	42	

○配偶者の有無(n=986)

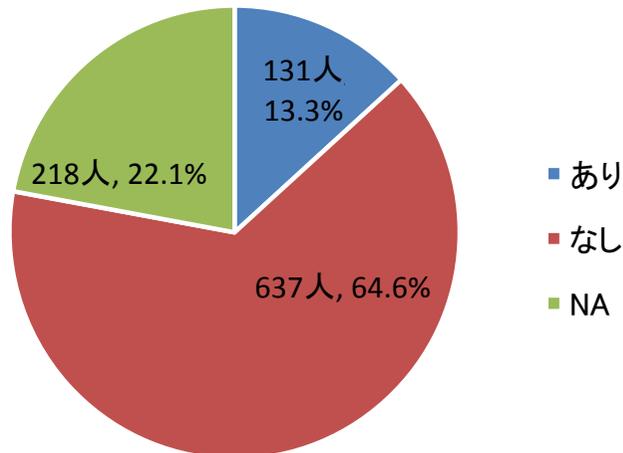


# 1 あなた(回答者)ご自身のことについて

○子どもの有無(n=986)



○18歳未満の子どもの有無(n=986)

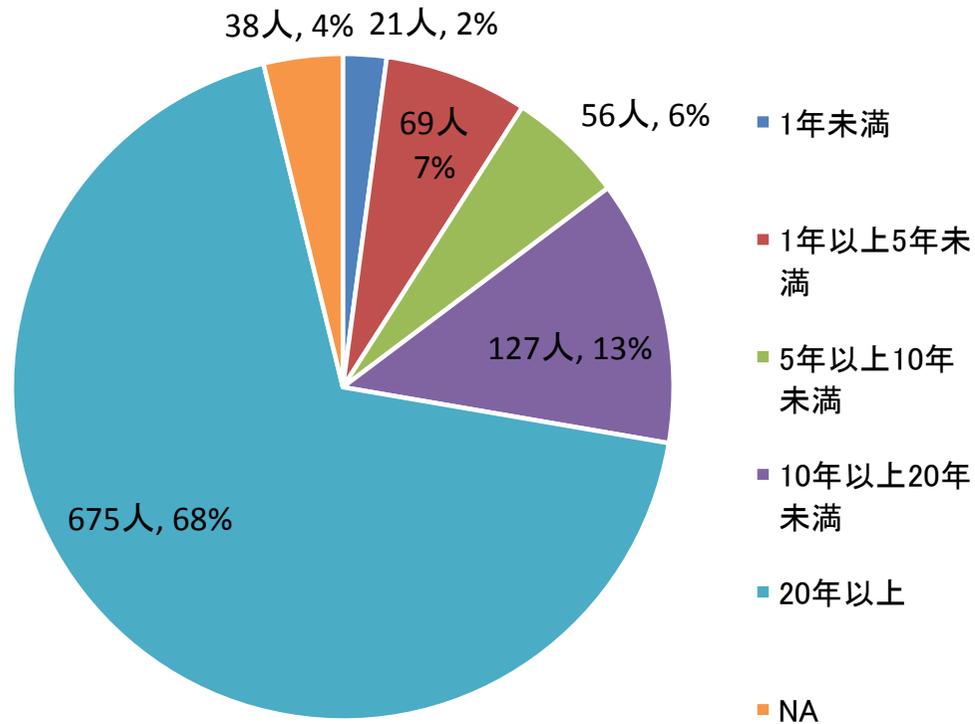


○職業(n=986)

	度数	有効パーセント
個人事業主	118	12.0
会社役員・団体役員	39	4.0
会社員・公務員・団体職員	220	22.3
パート・アルバイト・契約	133	13.5
専業主婦(主夫)	92	9.3
学生	34	3.4
無職	229	23.2
その他	71	7.2
N/A	50	

# 1 あなた(回答者)ご自身のことについて

○居住年数 (n=986)

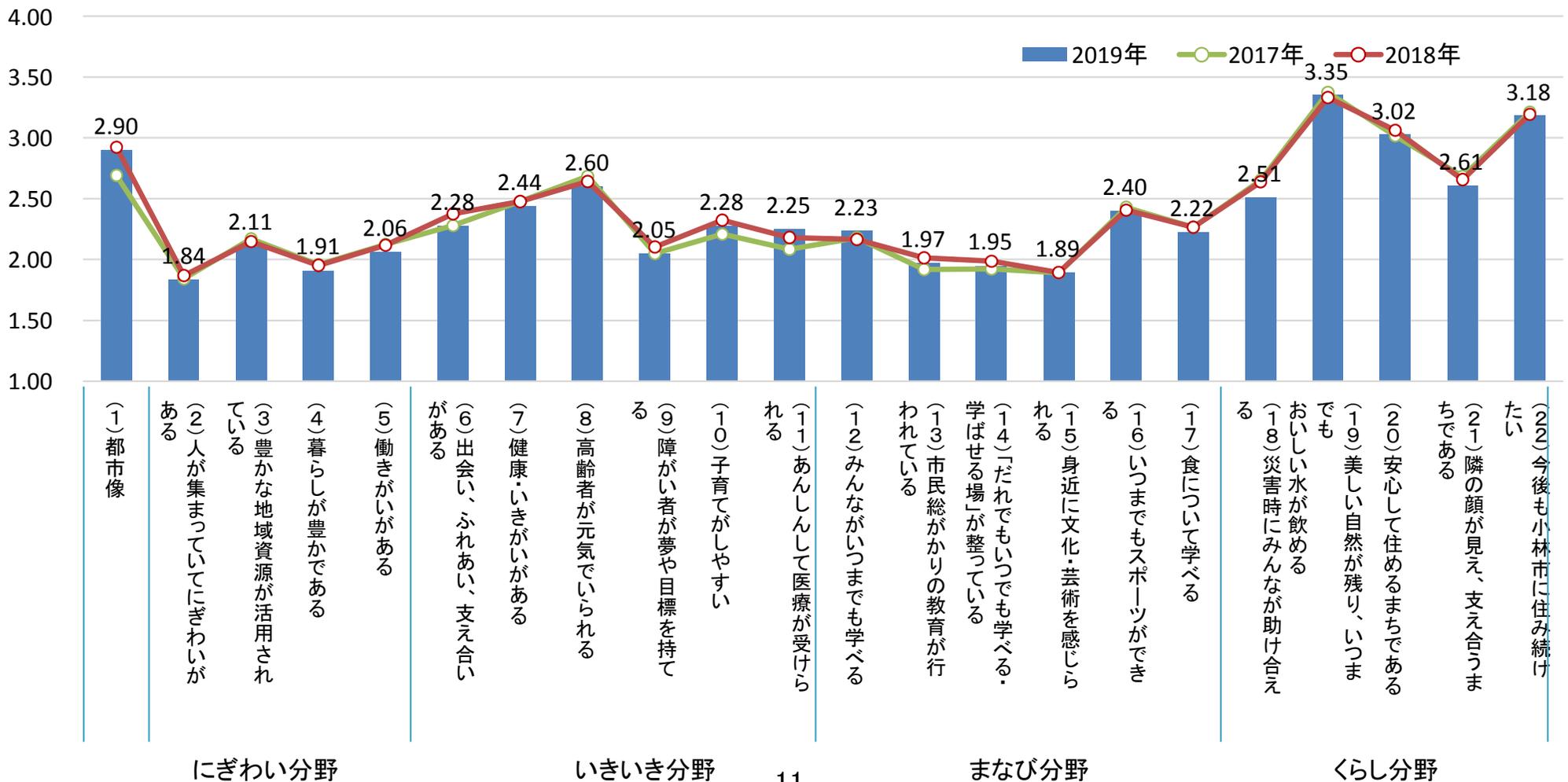


○勤務先・通学先 (n=986)

	度数	有効パーセント
小林市内	454	46.0
宮崎市	17	1.7
えびの市	27	2.7
高原町	23	2.3
都城市	22	2.2
宮崎県内	6	0.6
宮崎県外	10	1.0
なし	190	19.3
その他	21	2.1
N/A	216	

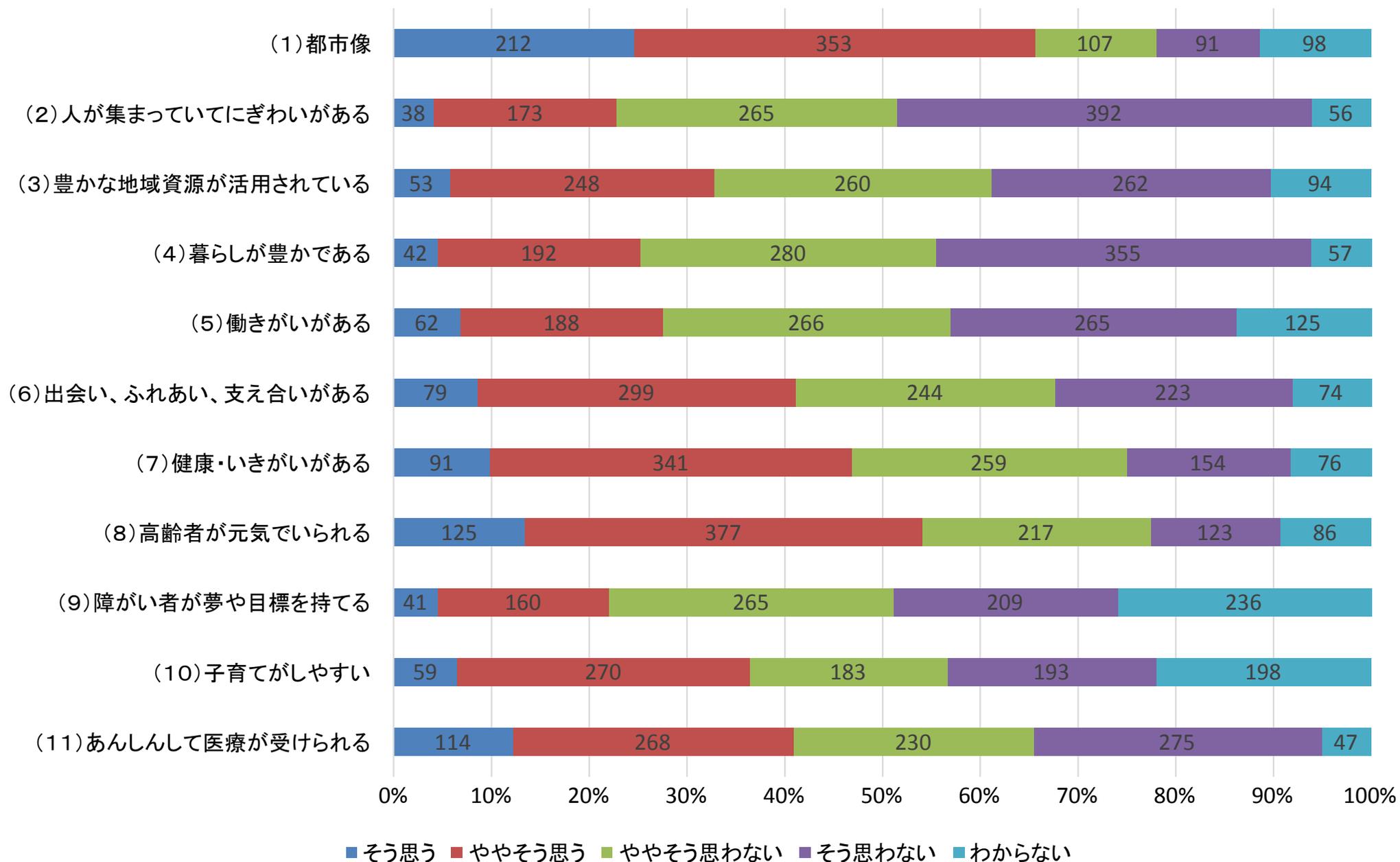
## 2. 基本構想の評価について

- 基本構想の目指す状態について、下記要領で平均値を算出した。  
 そう思う4点～ややそう思う3点～ややそう思わない2点～そう思わない1点
- 下記の項目では**平均値が高い**結果となった。全て**くらし分野**となっている。
  - (19)美しい自然が残り、いつまでもおいしい水が飲める
  - (20)安心して住めるまちである
  - (22)今後も小林市に住み続けたい
- 下記の項目では**平均値が低い**結果となった。**にぎわい分野**と**まなび分野**の項目となっている。
  - (2)人が集まってにぎわいがある (4)暮らしが豊かである (13)市民総がかりの教育が行われている
  - (14)「だれでもいつでも学べる・学ばせる場」が整っている (15)身近に文化・芸術を感じられる
- 下記の項目では例年と比べて**特に平均値が高い**結果となった。
  - (11)あんしんして医療が受けられる (12)みんながいつまでも学べる



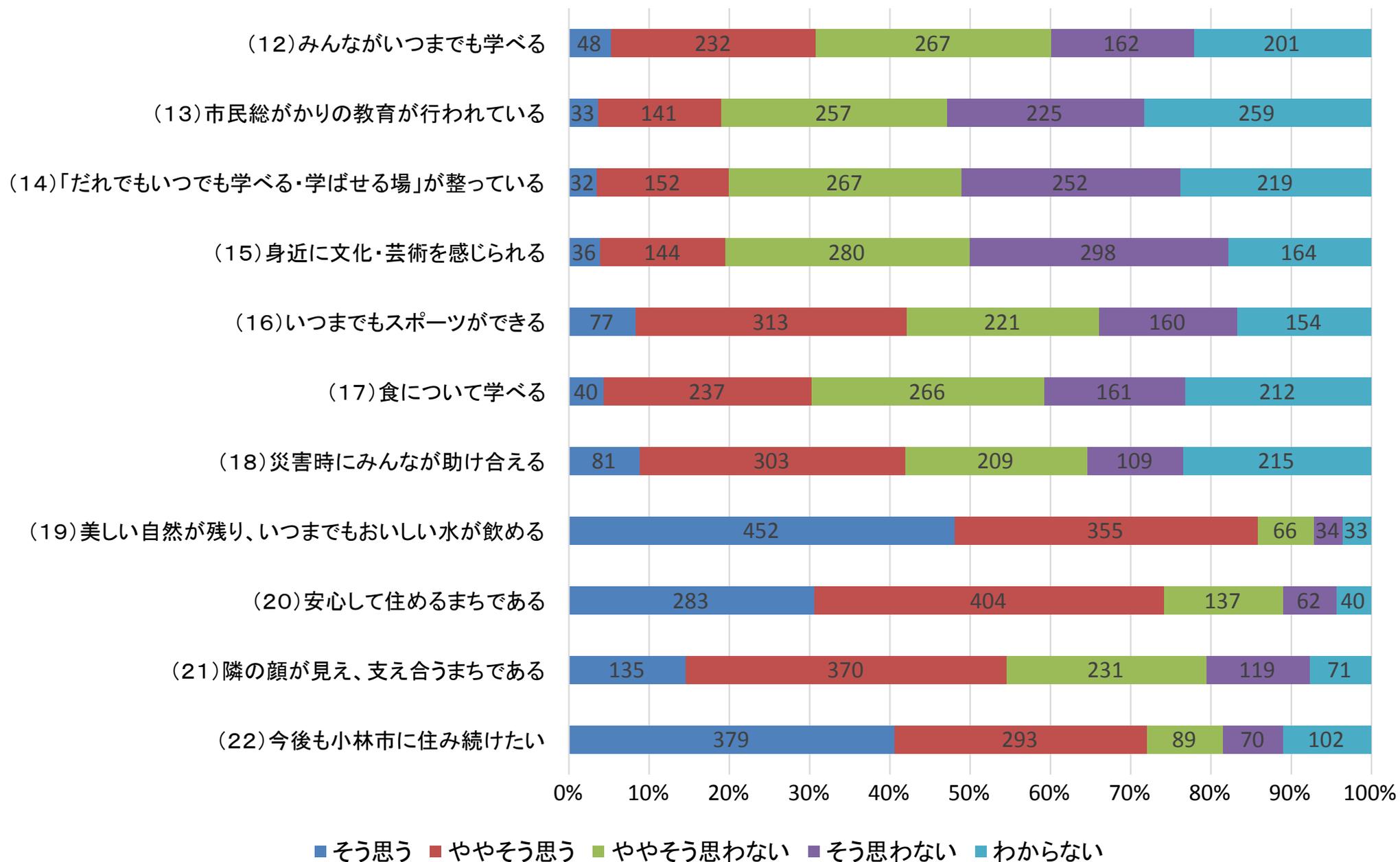
## 2. 基本構想の評価について

分布(n=986)



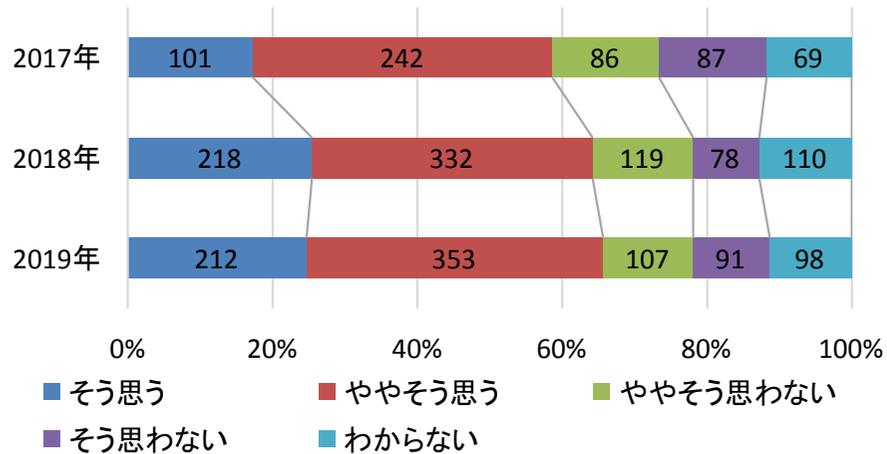
## 2. 基本構想の評価について

分布(n=986)



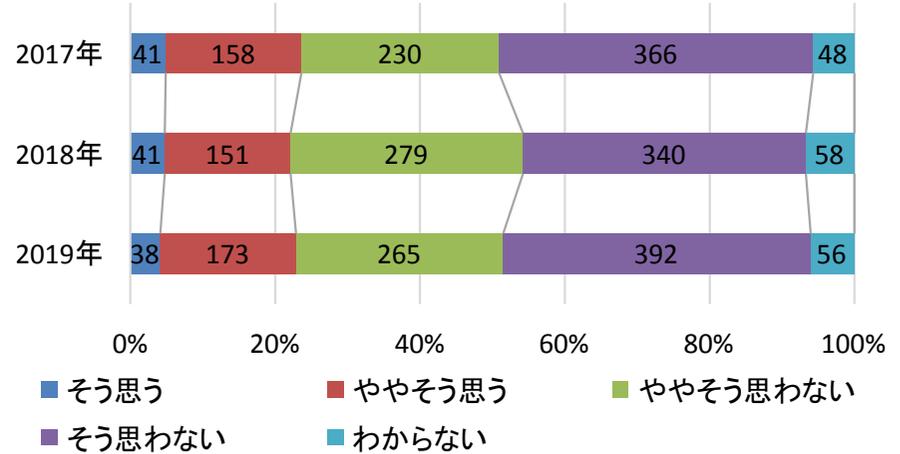
## 2. 基本構想の評価について

### (1) 都市像



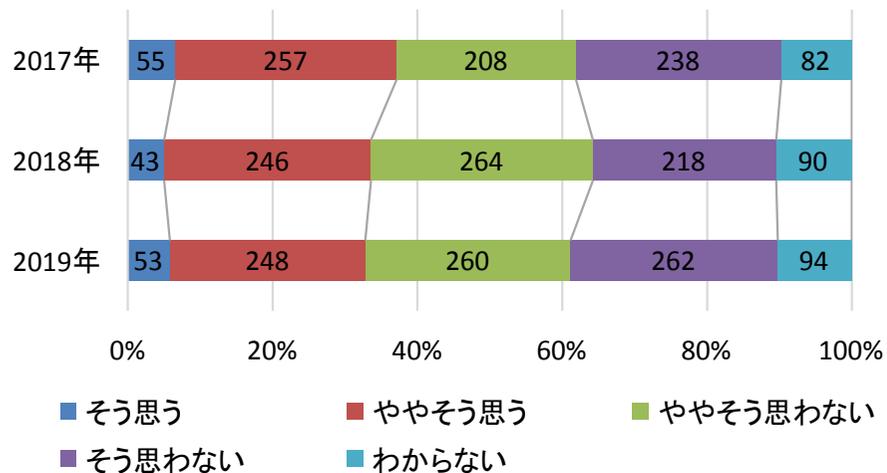
- 6割以上の市民は都市像に共感している。
- 3年間で「そう思う」、「ややそう思う」の割合は高くなっている。

### (2) 人が集まっていてにぎわいがある



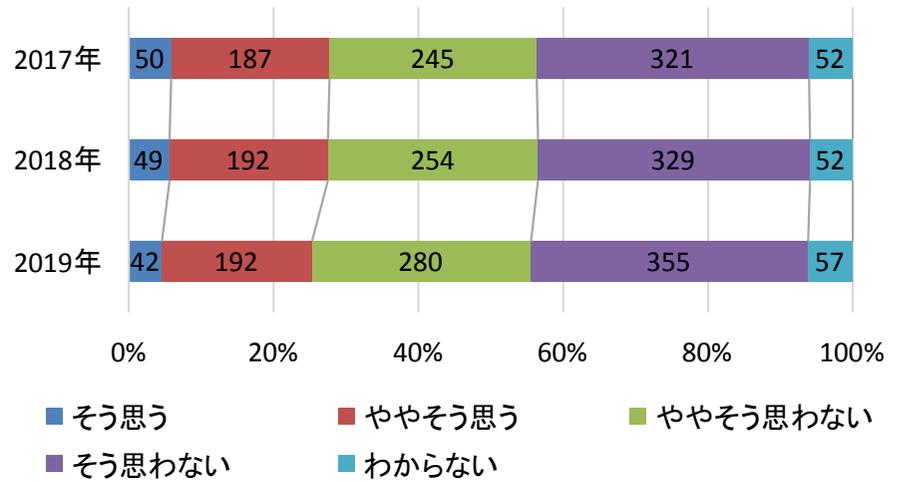
- 7割以上の市民は人が集まっていてにぎわいがあると感じていない。
- 3年間で「そう思う」、「ややそう思う」の割合は変わらない。

### (3) 豊かな地域資源が活用されている



- 6割近い市民は地域資源が活用されていると感じていない。
- 3年間で「そう思う」、「ややそう思う」の割合は低くなっている。

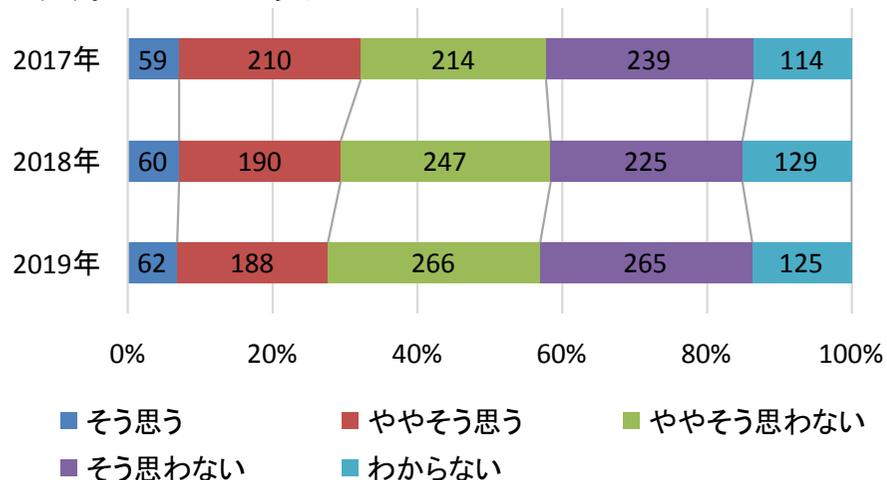
### (4) 暮らしが豊かである



- 7割近い市民は暮らしが豊かであると感じていない。
- 昨年と比べて「そう思う」、「ややそう思う」の割合はやや低くなっている。

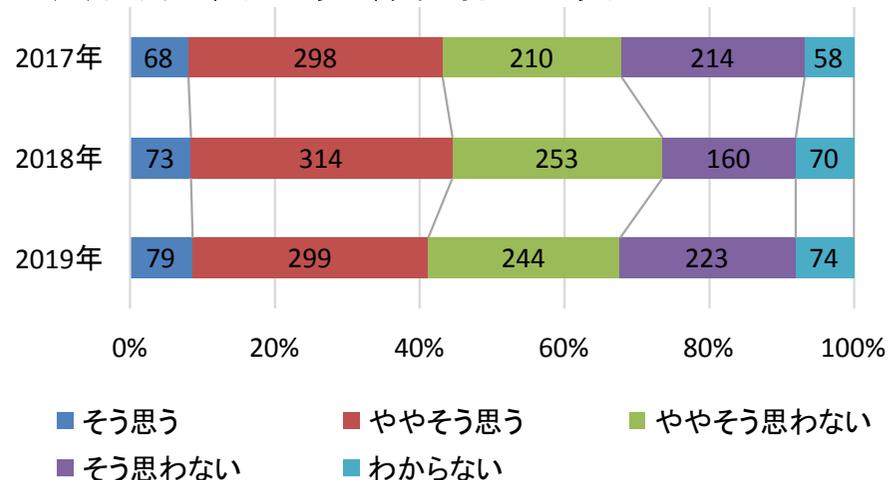
## 2. 基本構想の評価について

### (5) 働きがいがある



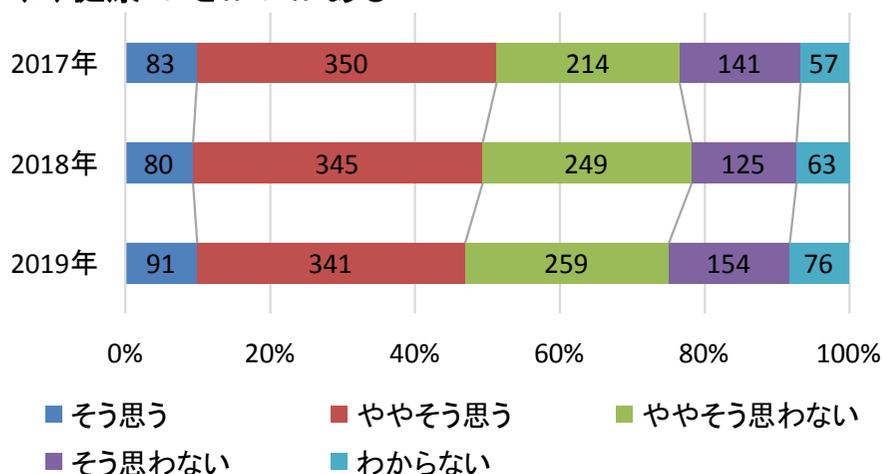
- 5割以上の市民は働きがいがあると感じていない。
- 3年間で「そう思う」、「ややそう思う」の割合はやや低くなっている。

### (6) 出会い、ふれあい、支え合いがある



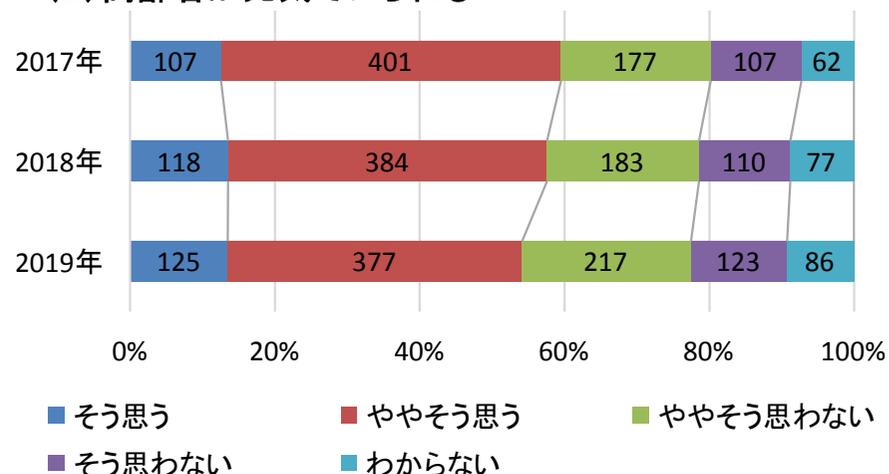
- 4割以上の市民が出会い、ふれあい、支えあいがあると感じている。
- 昨年と比べて「そう思う」、「ややそう思う」の割合はやや低くなっている。

### (7) 健康・いきがいがある



- 5割近い市民は健康・生きがいがあると感じている。
- 3年間で「そう思う」、「ややそう思う」の割合はやや低くなっている。

### (8) 高齢者が元気でいられる

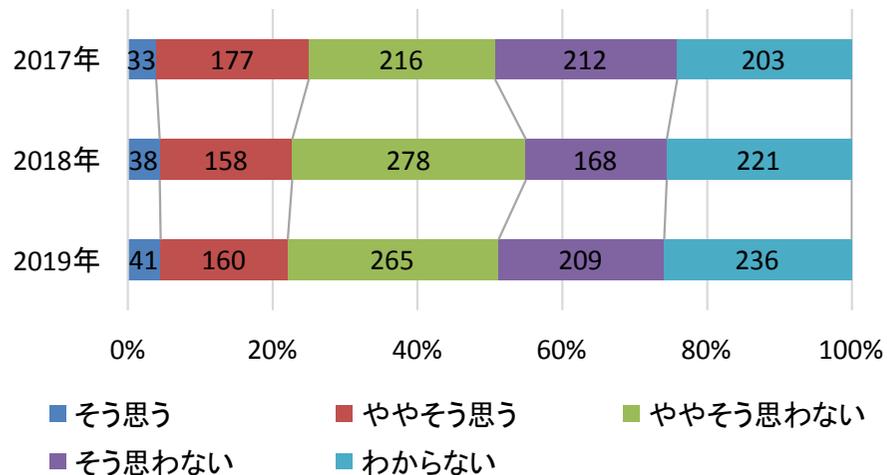


- 6割近い市民が高齢者が元気でいられると感じている。
- 3年間で「そう思う」、「ややそう思う」の割合はやや低くなっている。



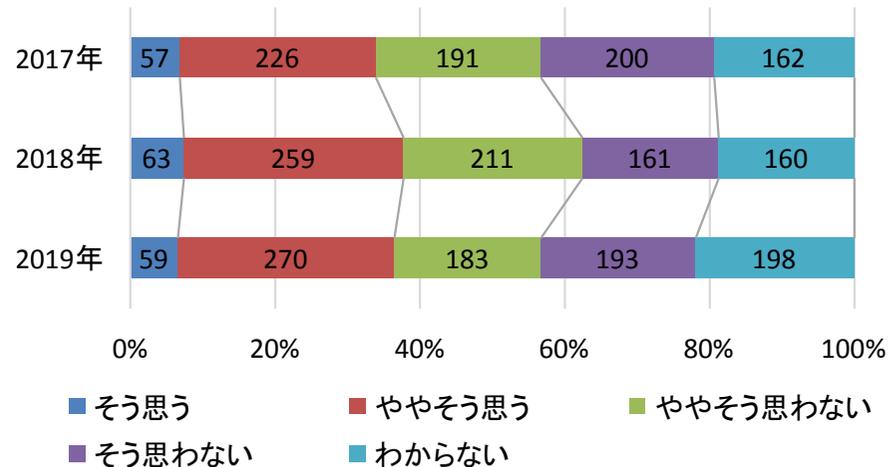
## 2. 基本構想の評価について

### (9) 障がい者が夢や目標を持てる



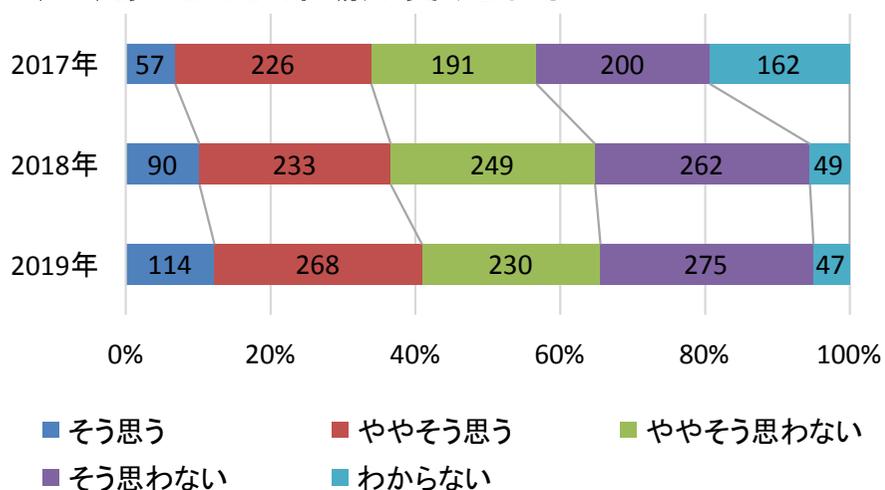
- 5割以上の市民が障がい者が夢や目標を持てると感じていない。
- 前年と比べて「そう思う」、「ややそう思う」の割合は変わらない。

### (10) 子育てがしやすい



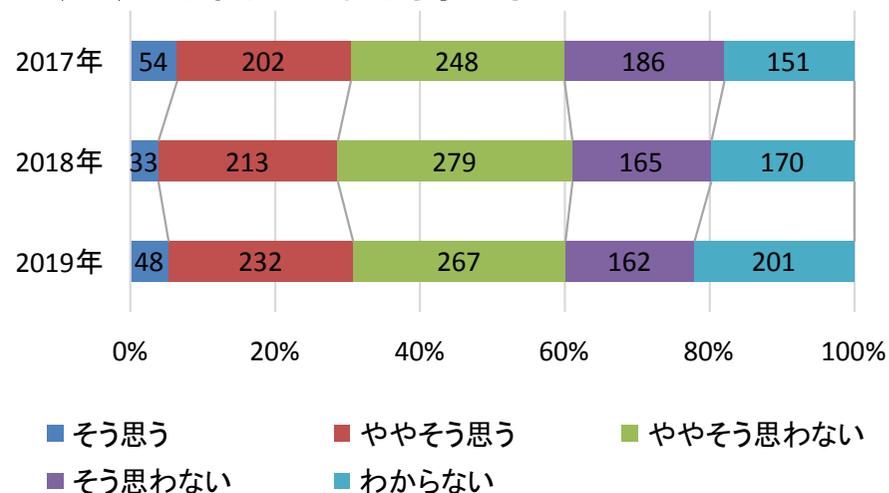
- 4割近い市民が子育てがしやすいと感じている。
- 前年と比べて「そう思う」、「ややそう思う」の割合は変わらない。

### (11) あんしんして医療が受けられる



- 6割近い市民が安心して医療を受けられると感じていない。
- 前年と比べて「そう思う」、「ややそう思う」の割合は高くなっている。

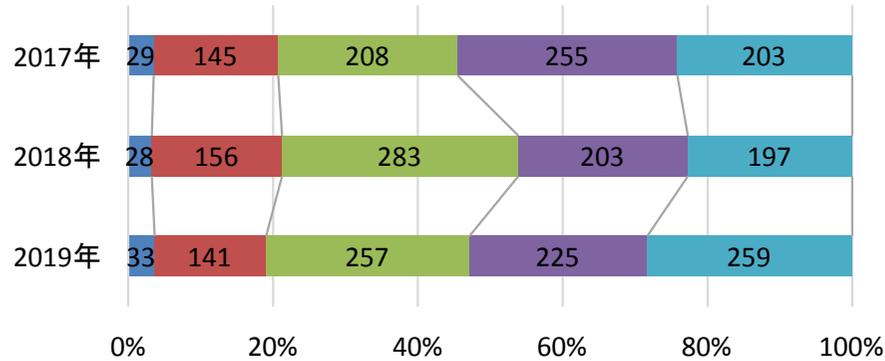
### (12) みんながいつまでも学べる



- 5割以上の市民がみんながいつまでも学べると感じていない。
- 3年間で大きな割合の変化はない。

## 2. 基本構想の評価について

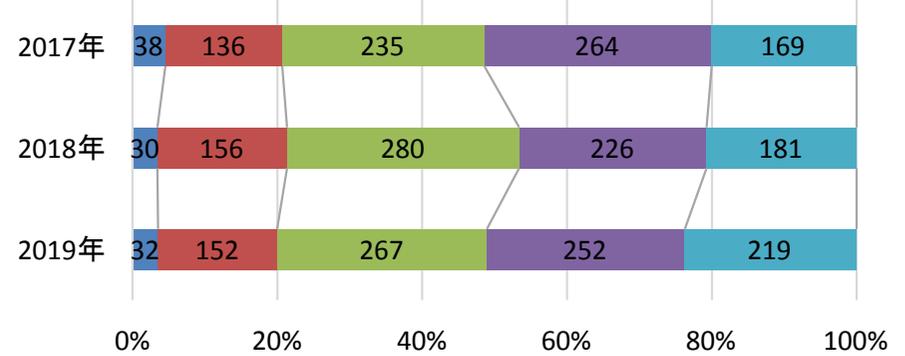
(13) 市民総がかりの教育が行われている



■ そう思う      ■ ややそう思う      ■ ややそう思わない  
 ■ そう思わない      ■ わからない

- 6割近い市民が市民総がかりの教育が行われると感じていない。
- 3年間で大きな割合の変化はない。

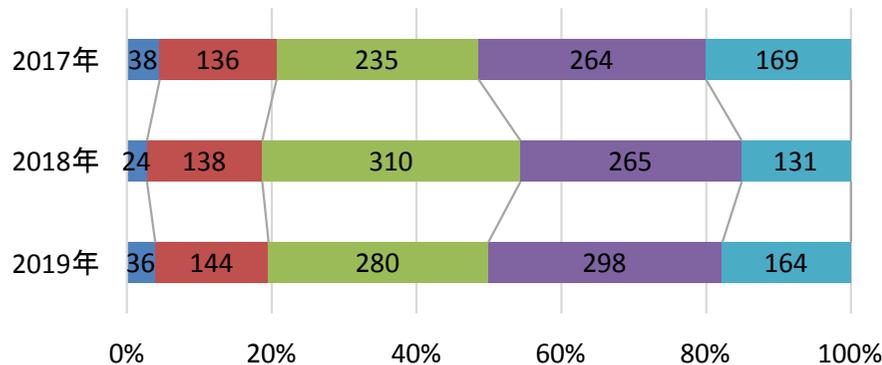
(14) 「だれでもいつでも学べる・学ばせる場」が整っている



■ そう思う      ■ ややそう思う      ■ ややそう思わない  
 ■ そう思わない      ■ わからない

- 6割近い市民が「だれでもいつでも学べる・学ばせる場」が整っていると感じていない。
- 3年間で大きな割合の変化はない。

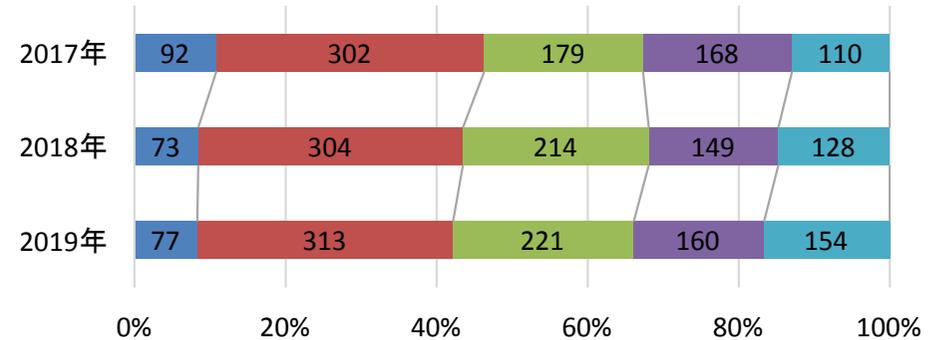
(15) 身近に文化・芸術を感じられる



■ そう思う      ■ ややそう思う      ■ ややそう思わない  
 ■ そう思わない      ■ わからない

- 7割近い市民が身近に文化・芸術を感じていない。
- 3年間で大きな割合の変化はない。

(16) いつまでもスポーツができる

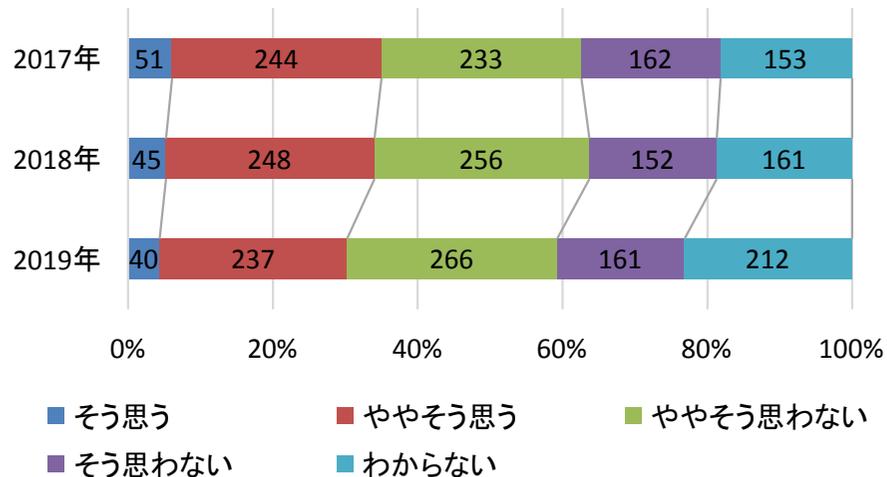


■ そう思う      ■ ややそう思う      ■ ややそう思わない  
 ■ そう思わない      ■ わからない

- 5割近い市民がいつまでもスポーツはできると感じていない。
- 3年間で大きな割合の変化はない。

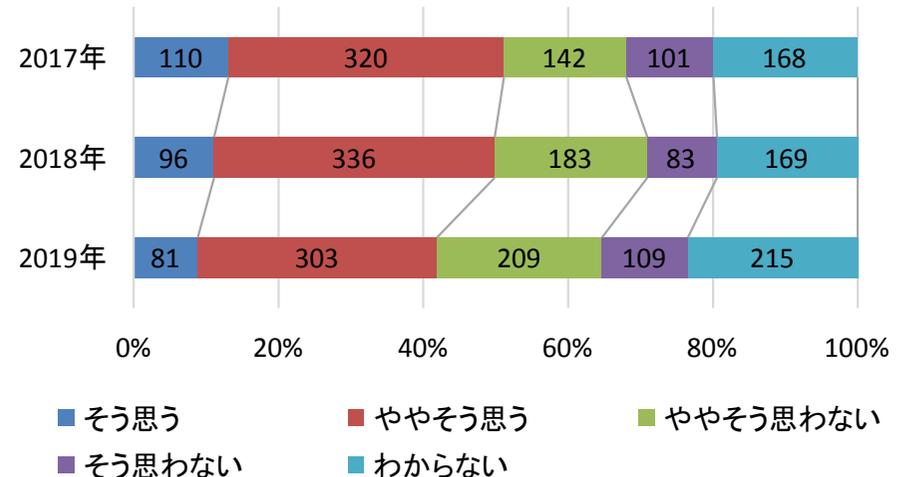
## 2. 基本構想の評価について

### (17) 食について学べる



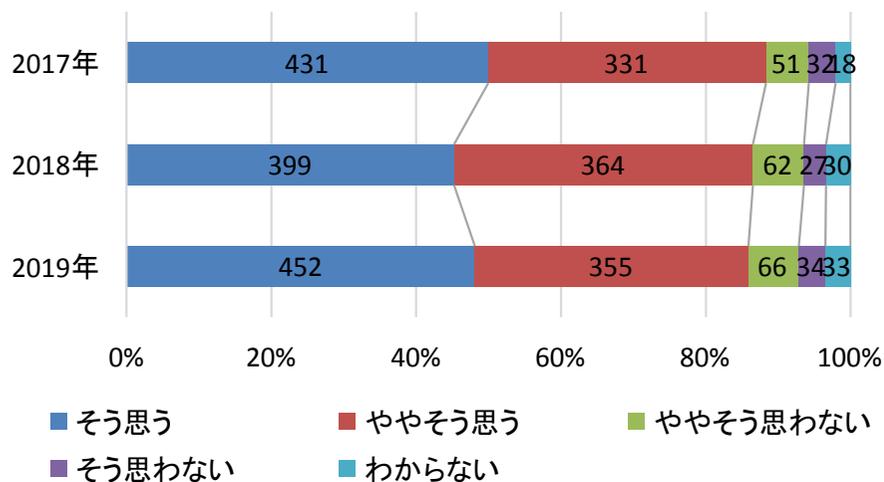
- 5割近い市民が食について学べると感じていない。
- 3年間で「そう思う」、「ややそう思う」の割合はやや低くなっている。

### (18) 災害時にみんなが助け合える



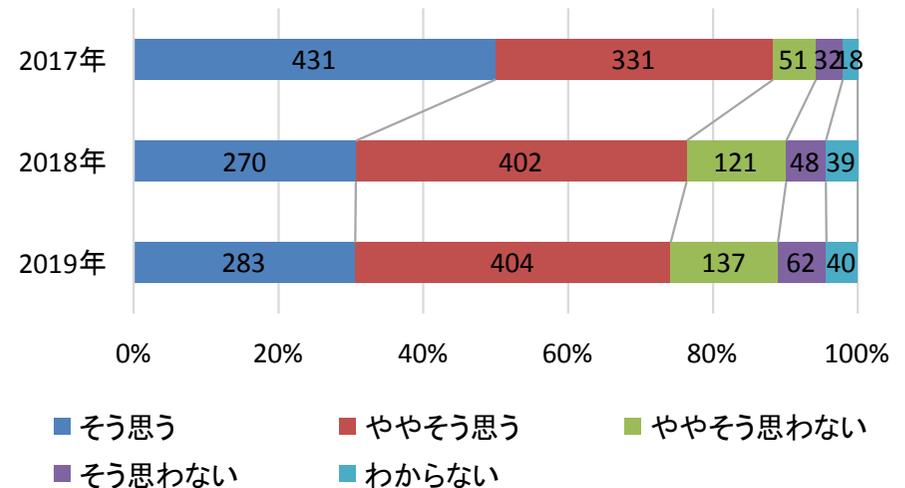
- 5割近い市民が災害時にみんなが助け合えると感じている。
- 3年間で「そう思う」、「ややそう思う」の割合は低くなっている。

### (19) 美しい自然が残り、いつまでもおいしい水が飲める



- 9割近い市民が美しい自然が残り、いつまでもおいしい水が飲めると感じている。
- 3年間で「そう思う」、「ややそう思う」の割合はやや低くなっている。

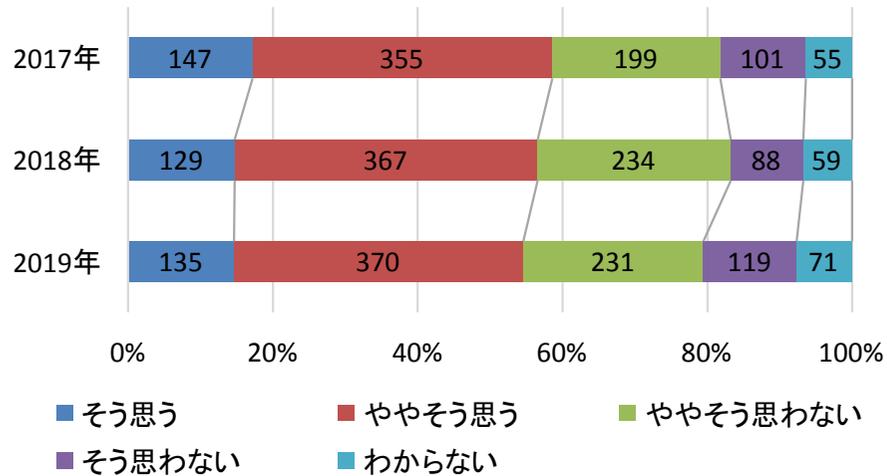
### (20) 安心して住めるまちである



- 8割近い市民が安心して住めるまちであると感じている。
- 前年と比べて「そう思う」、「ややそう思う」の割合は低くなっている。

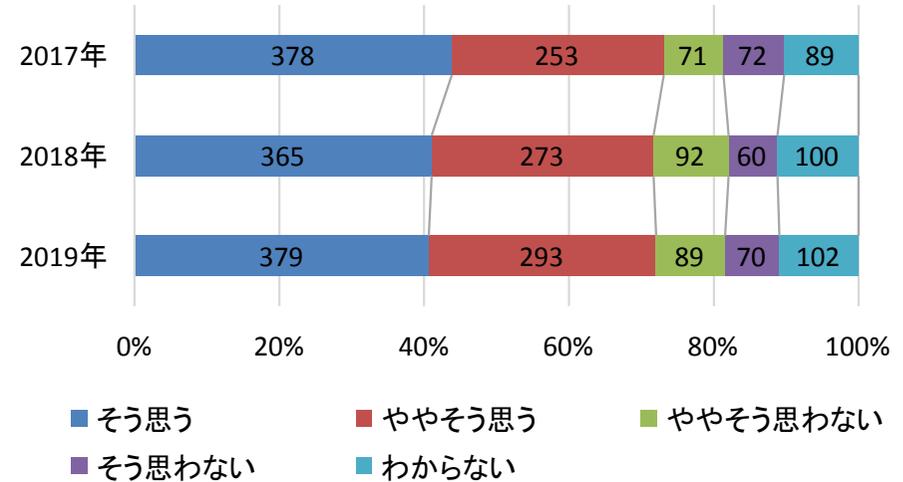
## 2. 基本構想の評価について

(21) 隣の顔が見え、支え合うまちである



- 6割近い市民が隣の顔が見え、支えあうまちであると感じている。
- 3年間で「そう思う」、「ややそう思う」の割合は低くなっている。

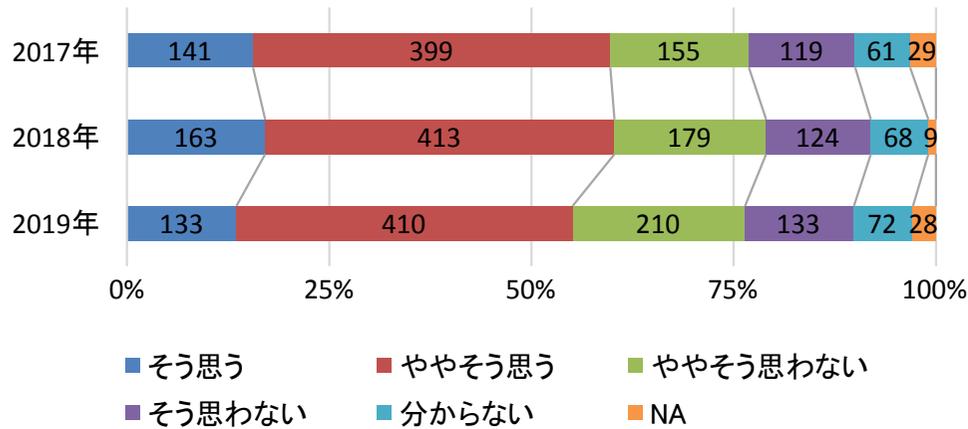
(22) 今後も小林市に住み続けたい



- 7割近い市民が今後も小林市に住み続けたいと感じている。
- 昨年と比べて「そう思う」、「ややそう思う」の割合は変わらない。

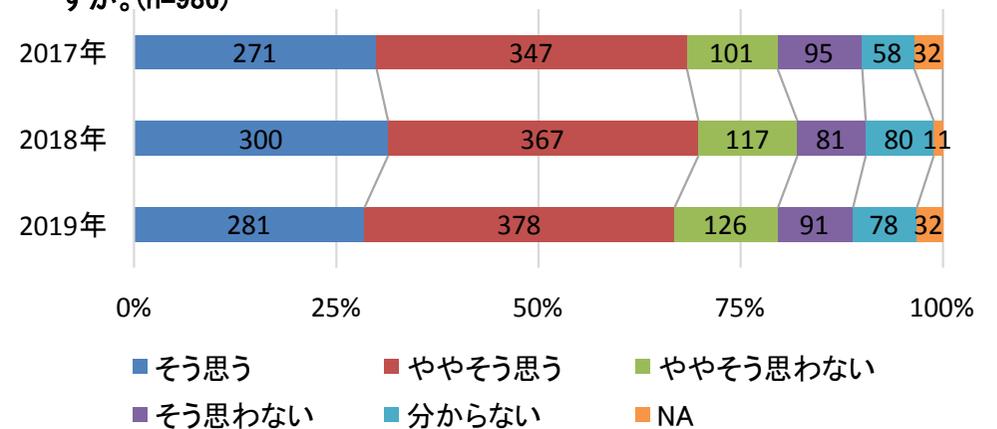
### 3. 基本計画の評価について

(1)住んでいる地域のつながりは強いと感じていますか。(n=986)



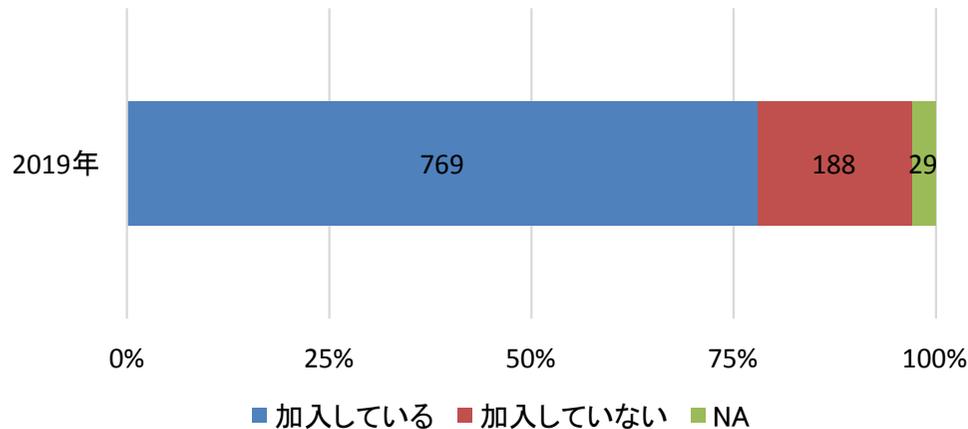
- 5割以上の市民が住んでいる地域のつながりは強いと感じている。
- 前年と比べて「そう思う」の割合はやや低くなっている。

(2)自治会(区・組)等の地域コミュニティ活動は必要だと感じていますか。(n=986)



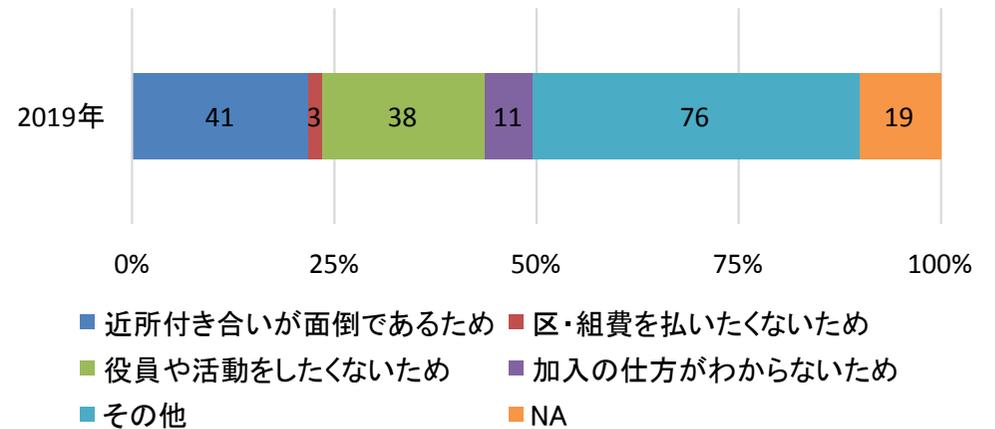
- 7割の市民が地域コミュニティ活動が必要だと感じている。
- 3年間で「そう思う」、「ややそう思う」の割合はやや低くなっている。

(3)あなたは、自治会(区・組)に加入していますか。(n=986)



- 7割以上の市民が自治会に加入している。

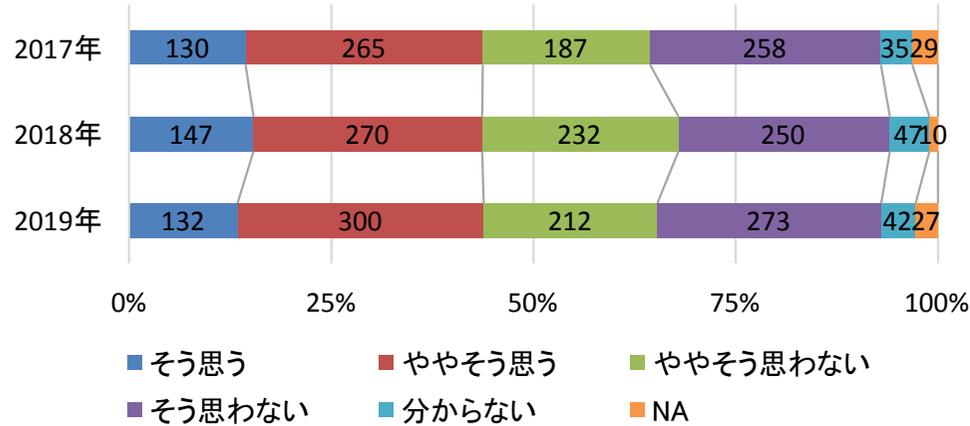
(3)自治会に加入していない理由(n=188)



- 自治会に加入しない理由はその他を除くと「近所付き合いが面倒」が最も多い。

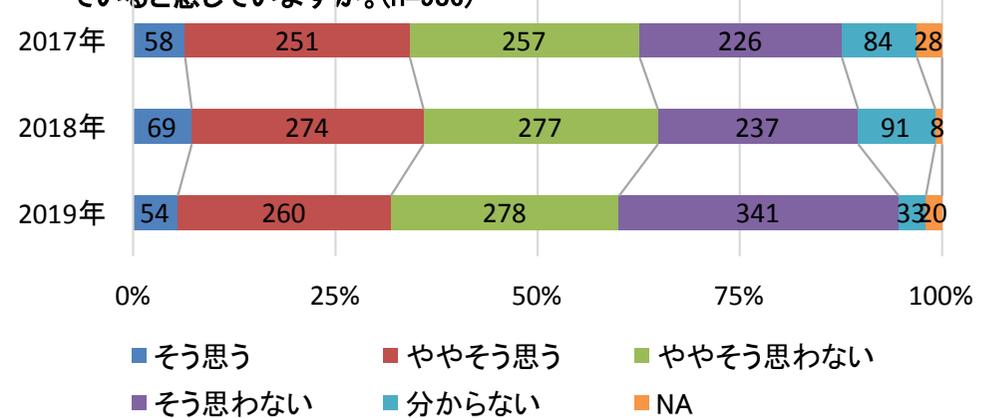
### 3. 基本計画の評価について

(4)住んでいる地域の防犯灯・安全灯の設置は十分だと感じていますか。(n=986)



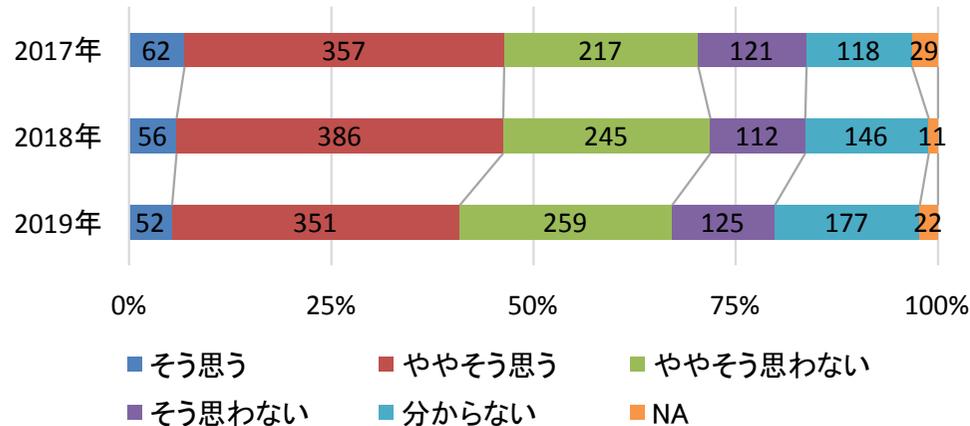
- 5割近い市民が地域の防犯灯・安全等の設置が十分だと感じていない。
- 前年と比べて「そう思う」の割合はやや低くなっている。

(5)あなたは、日常的に災害に対する何らかの備え(水・食料・生活必需品の備蓄、避難所の確認、非常用持ち出し品の準備等)ができていると感じていますか。(n=986)



- 3割以上の市民が災害に対する何らかの備えができていないと感じている。
- 3年間で「そう思う」、「ややそう思う」の割合はやや低くなった。

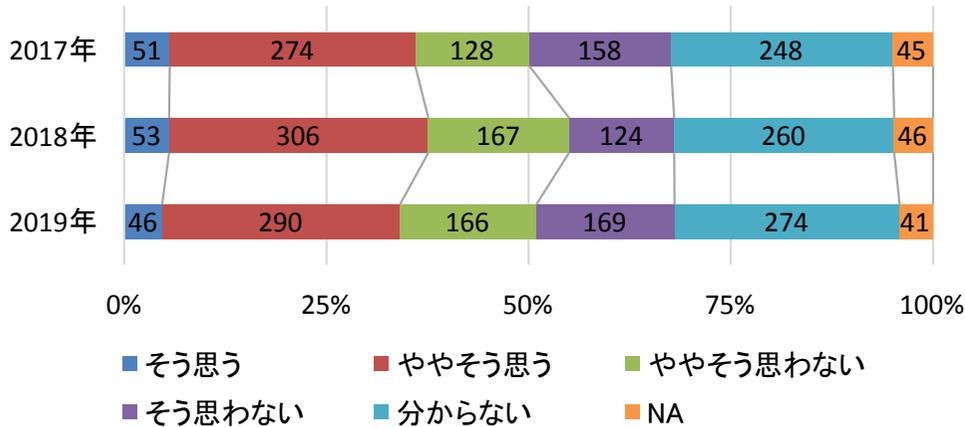
(6)小林市では「安心・安全なまちづくり」が実現できていると感じていますか。(n=986)



- 4割近い市民が安心・安全なまちづくりが実現できていると感じていない。
- 前年に比べて「そう思う」、「ややそう思う」の割合が低くなった。

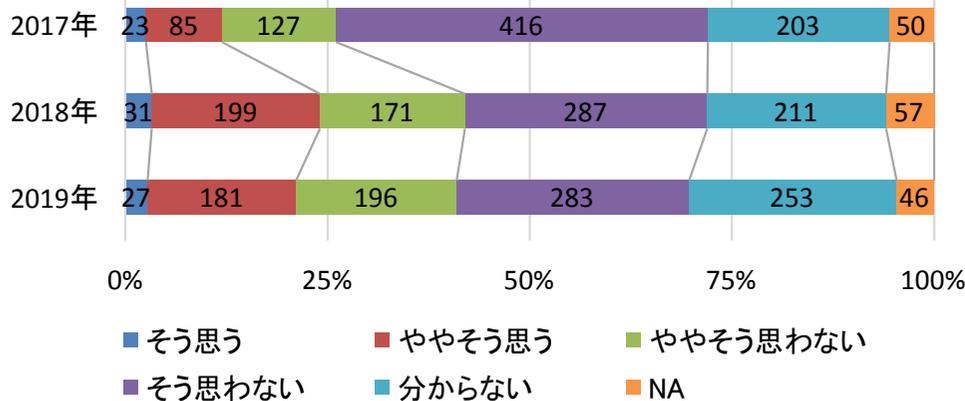
### 3. 基本計画の評価について

(7) 小林市は子育て環境が充実していると感じていますか。(n=986)



- 5割以上の市民が子育て環境が充実していると感じていない。
- 前年に比べて「そう思う」、「ややそう思う」の割合はやや低くなっている。

(8) 小林市では「安心して妊娠・出産・子育てができるまち」が実現できていると感じていますか。(n=986)



- 5割近い市民が「安心して妊娠・出産・子育てができるまち」が実現できていると感じていない。
- 年によって割合に変化が生じている。

(7) 記述 どのような点で子育て環境が充実していないと思いますか。また、充実させるにはどのような施策が必要だと思いますか。

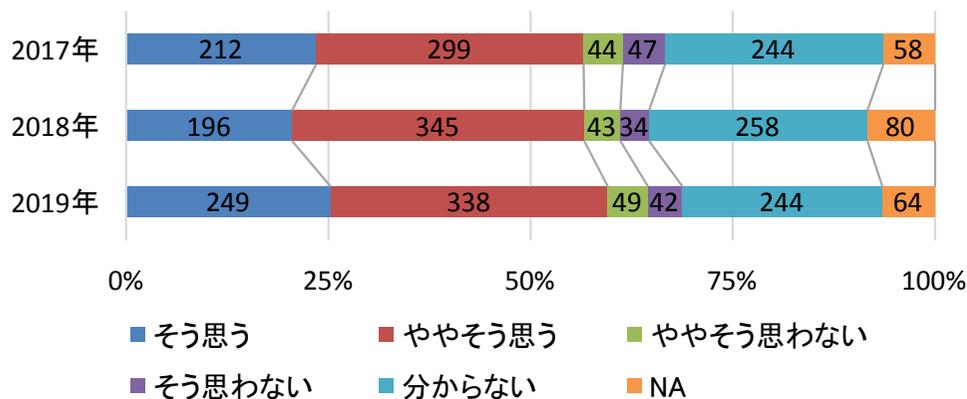
- 子育てに必要な医療体制が不十分。小児科医の不足。休日、夜間診療が不安定。
- 公園など外遊びの場はあるが、屋内で遊べる施設が少ない。屋内で遊べる施設を増やす。
- 夜間に子供を診てくれる病院がない。
- 保育園の保母さんが少ないように思う。
- 保育園等の幼児を持つ家庭が民間業者に頼らざるを得ない状況。中央保育所の充実を望む。
- 小児科特に0歳児を見てくれる所が減ってきている。産婦人科も市民病院に復活したが、いまいち良い評判を聞かない。

(8) 記述 どのような点で「安心して妊娠・出産・子育てができるまち」が実現できていないと感じていますか。また、充実させるにはどのような施策が必要だと思いますか。

- 産婦人科医の不足。安心して出産できない。
- 病気等、子ども優先に、母親が安心して働ける事業所が少ない。
- 周産期医療の病院が充実していない為、市外での診察が多い状況である。
- 宮崎県の小林市では安心して出産できる病院があると全国から言われるような市にしてほしい。
- 子供が県外にいて、里帰り出産ができなくて都城で出産した。市内ではできなくて。

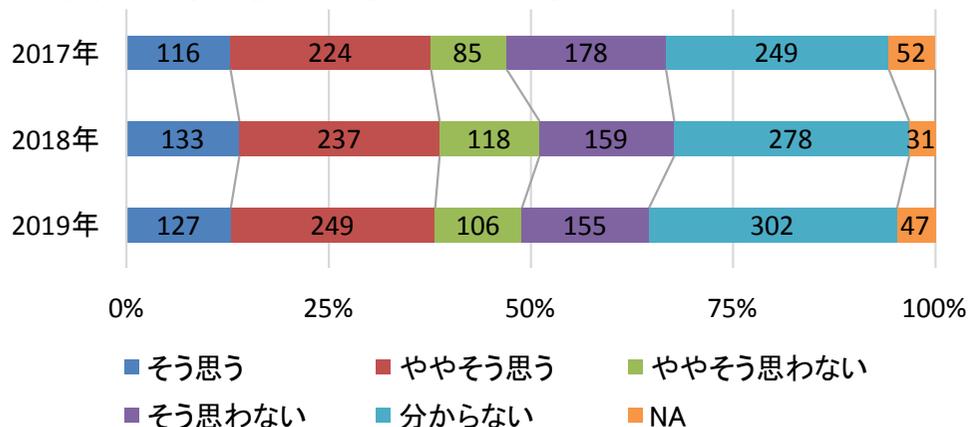
### 3. 基本計画の評価について

(9) 小林市の小・中学校で「子どもを学ばせたい」と感じていますか。  
(n=986)



- 6割以上の市民が小林市の小・中学校で「子どもを学ばせたい」と感じている。
- 3年間で「そう思う」、「ややそう思う」の割合は高くなっている。

(10) 市内の地域公共交通機関(鉄道・路線バス・コミュニティバス・野尻福祉バス等)は便利だと感じていますか。(n=986)



- 4割の市民が市内の地域公共交通機関は便利だと感じている。
- 3年間で「そう思う」、「ややそう思う」の割合はほとんど変わらない。

(9) 記述 どのような点で子どもを学ばせたくないと思いますか。また、充実させるにはどのような施策が必要だと思いますか。

- 将来どのような職業につくのかと考えた時、のんびりのした環境のなかでは心配。
- 教育者、先生の充実(進学出来ず生徒は流れる)。
- 学校でのいじめが多く、先生方の関心が薄いと聞いた。小林市には子供達の学びの場が少ない。
- 学力面で優秀な子供達は市外流出。市内小・中・高の学力向上策を取られたい。
- 他県で子育てをした方が子供のより良い成長に寄与しそうです。
- 高校の選択肢が小林市内は少ないので中学から市外へと考えています。

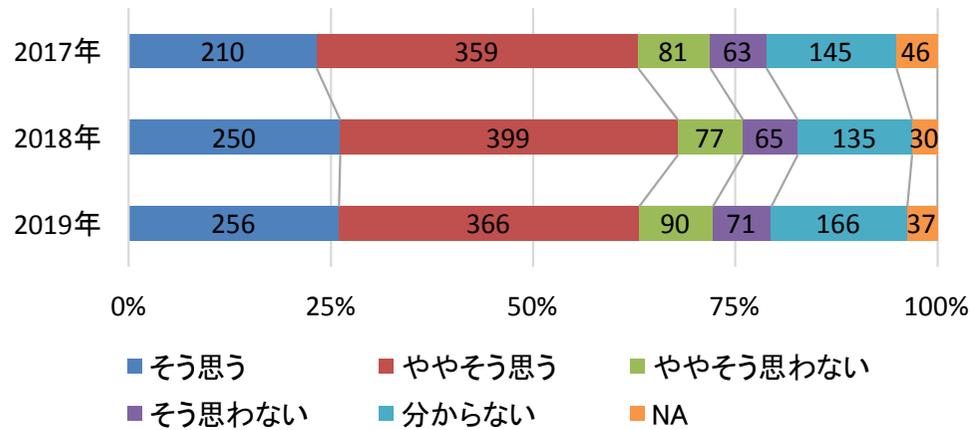
(10) 記述 どのような点で地域公共交通機関(鉄道・路線バス・コミュニティバス・野尻福祉バス等)が便利ではないと思いますか。また、充実させるにはどのような施策が必要だと思いますか。

- 本数が少ない。よく風や雨で止まる。学生は大変なのでは？待ち時間なども多そう。
- バスの台数をもっと増やして市内を循環するバスを多くする。15分～30分おきに乘れるようにすると便利になる。又、定額100円で乘れるようにする。
- 本数が少ない。市体育館通りもバスが通ってほしい。上の馬場からプラッセまでが無い。
- 路線があることはありがたいが、時間的な問題。朝出たら夕にしか戻って来られない感じ！



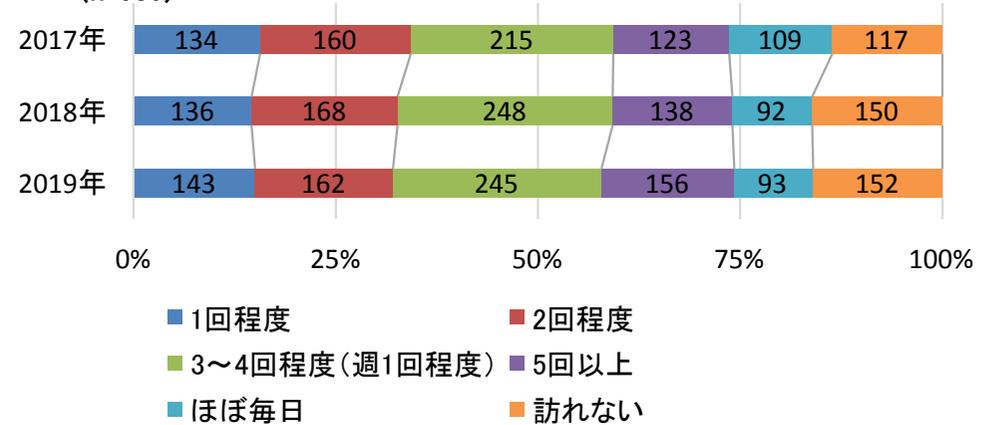
### 3. 基本計画の評価について

(11)市の職員の窓口・電話等の対応は良いと感じていますか。(n=986)



- 7割の市民が市の職員の窓口・電話等の対応は良いと感じている。
- 3年間で「そう思う」、「ややそう思う」の割合はほとんど変わらない。

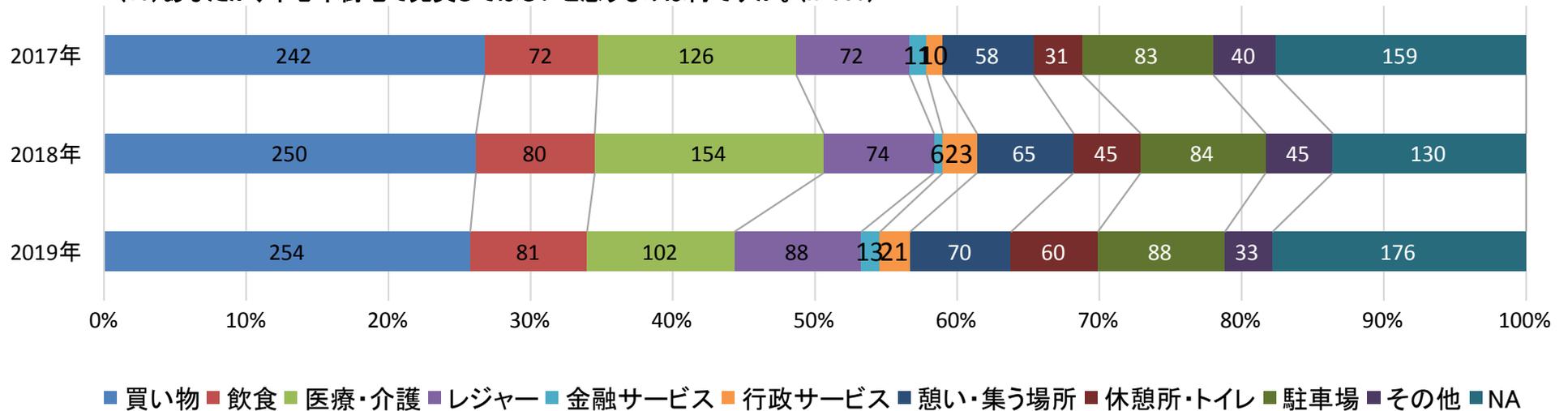
(12)あなたは、現在、中心市街地を1カ月にどの程度訪れていますか。(n=986)



- ひと月に3~4回程度の市民が最も多い(3割近く)。
- 前年と比べて「ほぼ毎日」の割合は変わらないが、「5回以上」の割合は微増している。

### 3-1. まちづくり全般について

(13)あなたが、中心市街地で充実してほしいと思うものは何ですか。(n=986)



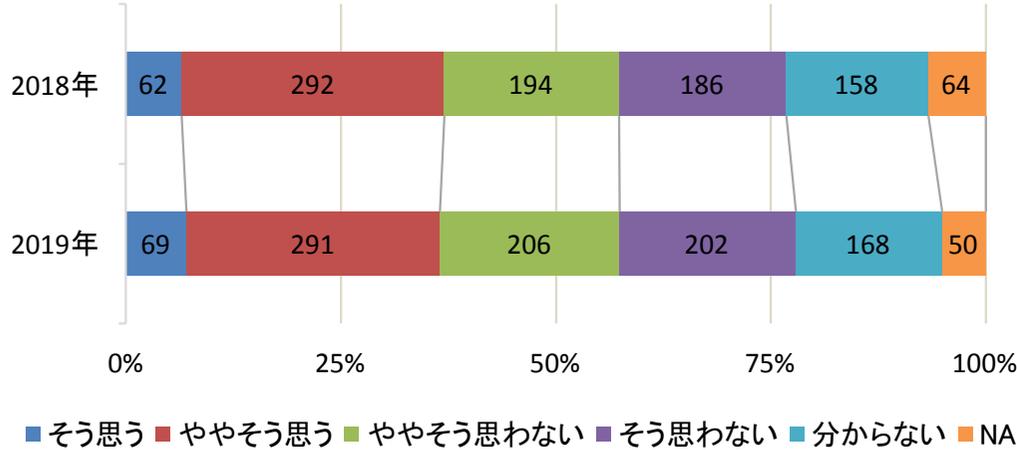
- 3割近い市民が買い物がもっと充実してほしいと感じている。
- 3年間で「買い物」の割合は微減するも、「休憩所・トイレ」の割合が微増している。

(14)あなたが、小林市で一番自慢したいもの、または、お気に入りのものを記入してください。

- |  |   |
|--|---|
| <ul style="list-style-type: none"> <li>• 牧場の桜並木と出の山のチョウザメ</li> <li>• 宮崎牛、霧島山系出ノ山湧水、すき栗、米</li> <li>• 水道から出る水が美味しい。星がきれいに見える</li> <li>• 自然と水、食べ物、スポーツ施設、十三塚グラウンド、文化会館</li> <li>• 高千穂峰、水、星、肉牛</li> <li>• 東方橋満、橋と林業</li> <li>• ホテルがたくさんいる、水がおいしい、自然がたくさんある</li> <li>• メロメロメロン、太陽のタマゴ(マンゴー)</li> <li>• 湧水、出の山など鯉料理、秀峰の体操</li> <li>• 生駒高原、出の山公園</li> <li>• 災害が少ない、自然が豊か</li> </ul> | <ul style="list-style-type: none"> <li>• 犯罪が少ないこと。泉の鯉料理。生駒のコスモス</li> <li>• 近所付き合いのよさ</li> <li>• 野尻のイルミネーション</li> <li>• 霧島岑神社、星空、宮崎牛</li> <li>• 小野湖、かるかや</li> <li>• TENAMUビル、イベントがすばらしい</li> <li>• 陰陽石、三ノ宮峡、小林高校駅伝、バスケット、農産物</li> <li>• くだもの(ナシ、ブドウ、メロン)</li> </ul> <p style="text-align: right;">など</p> |
|--|---|

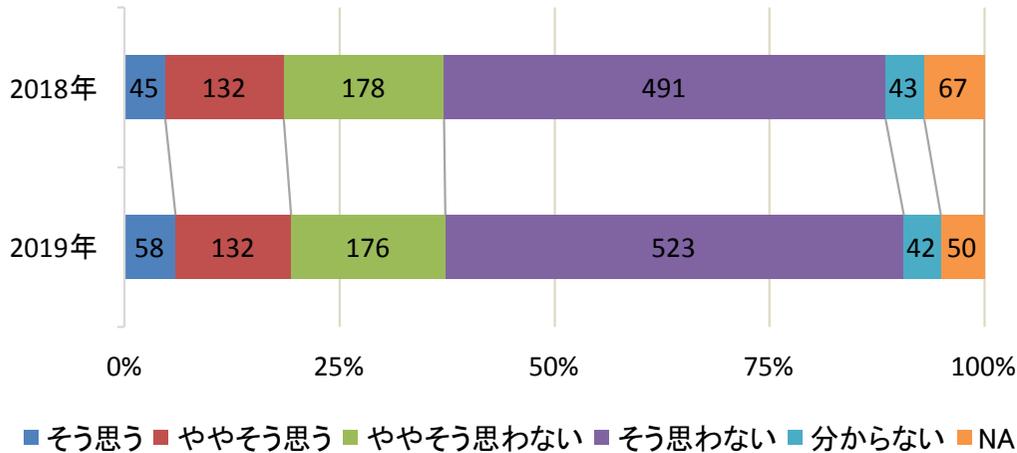
### 3-1. まちづくり全般について

(15)あなたは、小林市が観光地として魅力があると感じていますか。(n=986)



・ 4割以上の市民が観光地として魅力があると感じていない。

(16)あなた(家庭内で食事の準備をされる方)は普段、食料品の買い物で苦勞や不安を感じていますか。(n=986)



・ 8割近い市民は普段の食料品の買い物で苦勞や不安を感じていない。

(15)記述 小林市が魅力的な観光地となるためには、どのような取組が必要だと思いますか。

- ・ 観光PRが不足。
- ・ 中心市街に飲食店が少なすぎる。これじゃ中心市街地とは呼べない。コンビニ以外を増やして欲しい。若者がいける娯楽施設が少ない。増やしてほしい。
- ・ 宿泊施設の不足。
- ・ 観光メインが何であるか分からない。小林市に道の駅など、中心地に作るなどであれば良いと思う。高速のインターも市外から外れている為、小林でわざわざ下りてまでの観光名所がない。
- ・ 魅力的な資源はたくさんあると思うのだが活かされてないと思う。市・市民が一体となって個々の資源を結び、観光客を呼び込むような取組みが必要だと思う。

### 3-1. まちづくり全般について

(16)－①買い物の不便や苦勞をなくすために、どのようなことを希望しますか。(n=190)

	度数	有効パーセント
地元の商店をもりたてること	43	22.6
近くに新たな店ができること	60	6.1
移動販売店の開設	4	2.1
移動販売店の充実	6	3.2
宅配サービス（生協等）やネットスーパー	7	3.7
買い物サポート（荷物の発送、同行等）、買い物代行サービスの充実	4	2.1
買い物で利用する交通機関（バス等）の改善や充実	28	12.1
その他	17	8.9
NA	26	

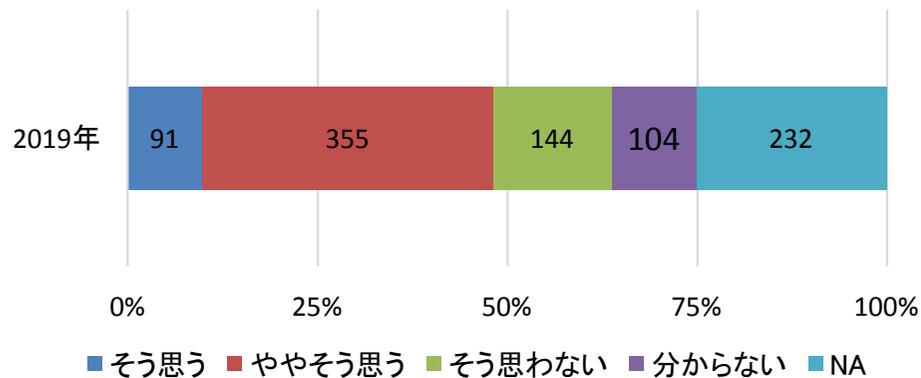
- ・ 買い物の際の交通機関が不便と感じている市民が最も多い。

(16)－① その他

- ・ 品物が都会よりも高い。生鮮食料品も含めて。
- ・ 野尻まで行かないとスーパーがないので近くに出来て欲しい。
- ・ 深夜に買い物できるスーパーが少ない。
- ・ タクシーで買い物しているので、タクシー代かかる。
- ・ お店の中の商品を充実すること。
- ・ まちなか松栄の品揃えが悪いと感じる(もっと増やして欲しい)。そうすれば、利用者が増えて中心街がもっと活気が出るかなと思ったので…。

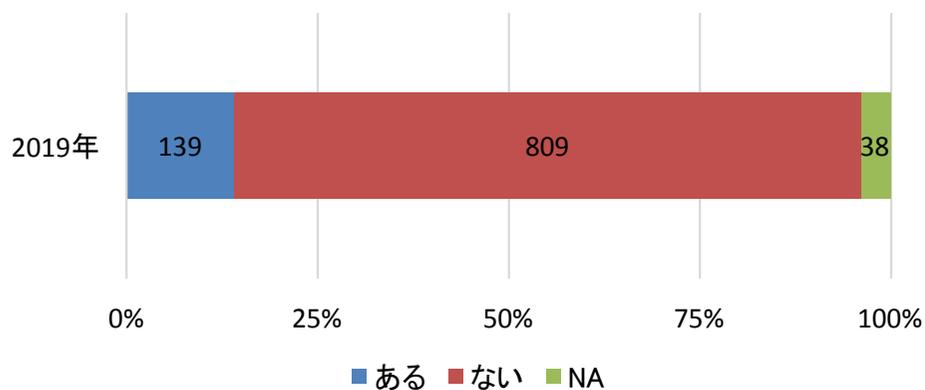
### 3-1. まちづくり全般について

(17)あなたにとって、家庭や学校、地域、職場などは、あなたが活躍できる環境が整っていると思いますか。(n=986)



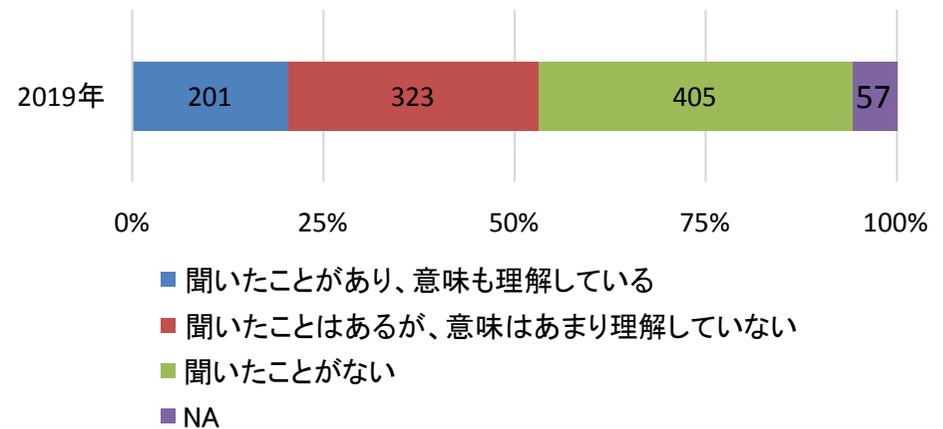
- 6割以上の市民が自分が活躍できる環境が整っていると感じている。

(19)あなたは、日常生活で外国人と接する機会がありますか。(n=986)



- 8割以上の市民が日常生活で外国人と接する機会がない。

(18)あなたは、多文化共生という言葉を知っていますか。(n=986)



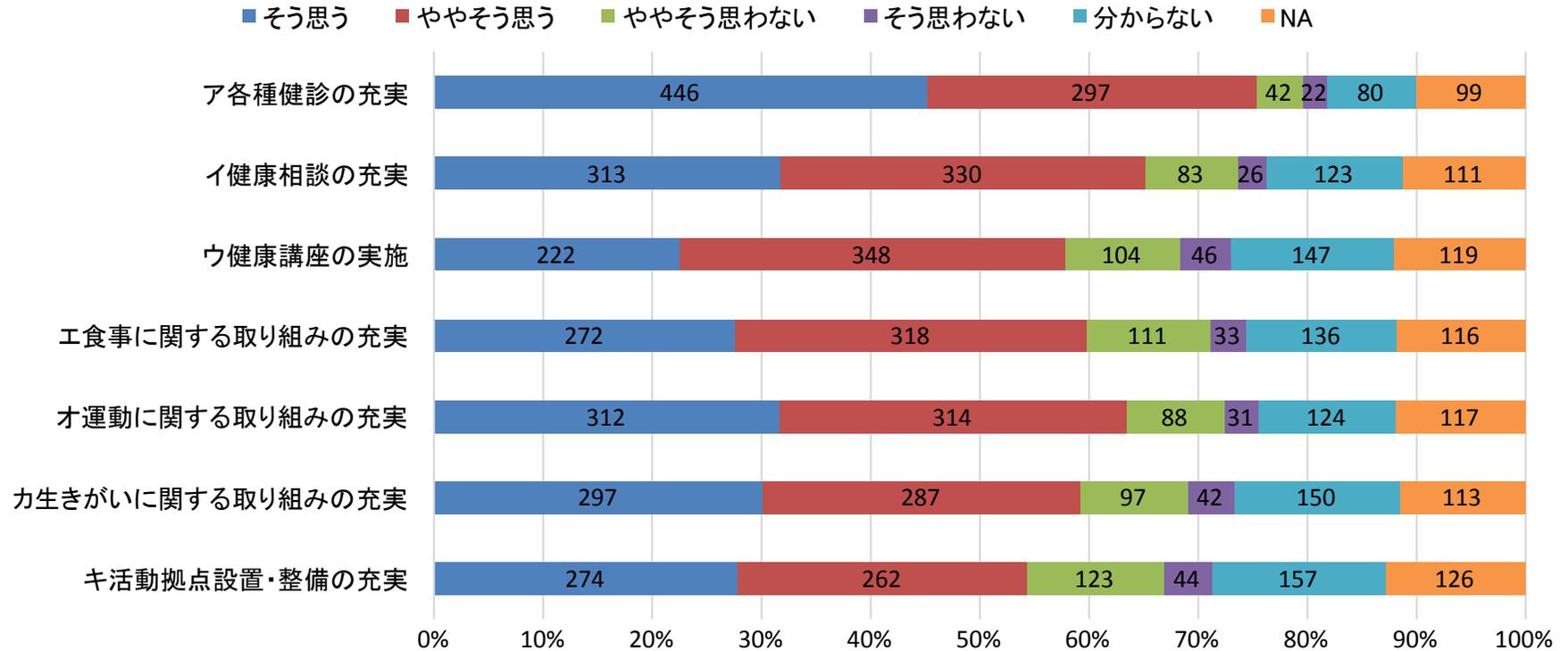
- 4割近い市民は多文化共生という言葉を知ることがない。

(19)外国人と接する場所を教えてください(複数回答)。(n=139)

	度数	有効パーセント
職場	82	59.0%
学校、保育園、幼稚園	15	10.8%
自宅の近く	10	7.2%
よく利用するお店	4	2.9%
習い事、趣味の活動	5	3.6%
学校、保育園、幼稚園以外の公共施設	1	.7%
その他	19	13.7%
NA	3	2.2%

## 3-2. 健幸のまちづくりについて

(20)健康で過ごせるまちづくりの施策として、必要と考えるものは何ですか。(n=986)



- 各種健診の充実を必要と考える市民が最も多い。

### ク その他

- 元気な高齢者の活躍の場がもっとあれば良いと思う。
- 日常のストレス対策。日頃忙しい人は自分の事に時間が取れない。睡眠・休養も十分に取れるようなのがいいのでは？
- 安い費用で文化に接する施設、文化を創造できる施設。
- 町の中でも歩きやすい道にしてほしい。
- 病院の充実。
- これは各自の心の持ち方であり、例えばテレビで「小林だより」などで流す。
- 市営のジム(運動する場所、低料金1回200円くらい)があったら通うかも。

## 3-2. 健幸のまちづくりについて

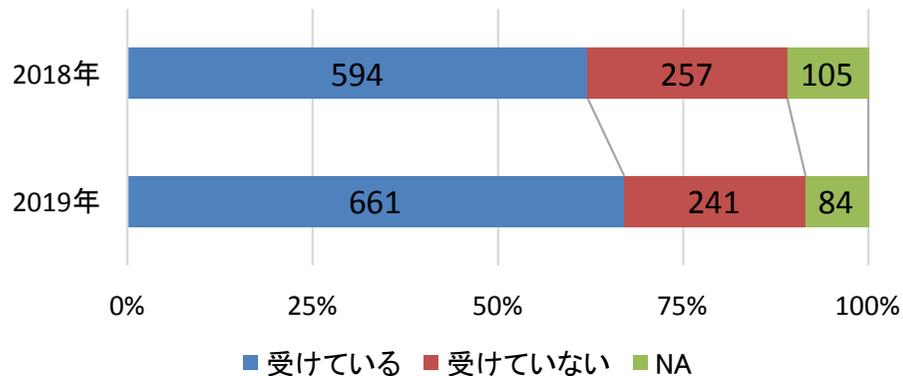
(21) あなたはこの1年間にがん検診や健康診断をどのように受けましたか。(n=986)

### ① 各種がん検診(n=986)

	度数	有効パーセント
市が実施している検診を受けた	277	28.1
職場で実施している検診を受けた	232	23.5
自費で検診を受けた	182	18.5
受けていない	196	19.9
分からない	17	1.7
NA	82	
合計	986	

- 市が実施している健診を受けている市民が最も多い。

### ②-イ 健康診断(40歳以上は特定健康診査)(n=986)

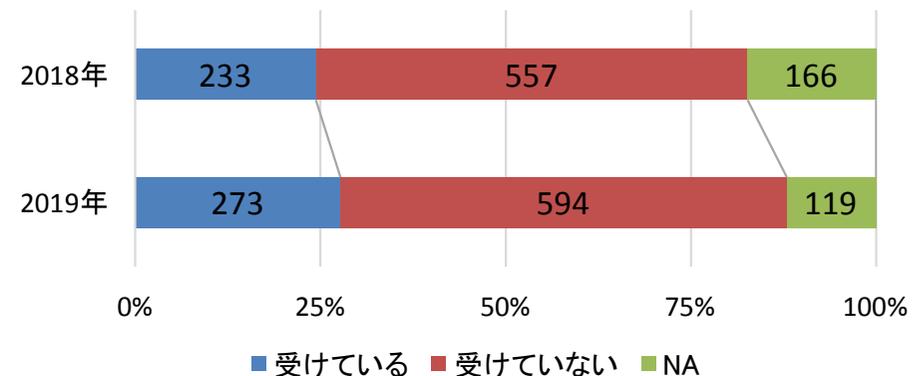


- 7割の市民は健康診断を受けている。

(21)記述 受けていない理由

- 自費では多少高額だし日々忙しいので受ける余裕がありません。
- 健診のみ。カメラ等はしたくない。血液でガンチェック出来るようになれば自費でも受けたい。
- 介護の必要な両親をみているので、自分は後まわしになっている。
- 昨年は病人の介護で自分の事が考えられなかった。
- かかりつけ医が閉院され、受診病院を迷っている。
- 年齢で受けるものが少ないのと婦人科のガン検診のスタッフの人達が若い女性の方なら受けやすいから。
- 医療費(薬代等)負担が大きいので、全ては受けられない。

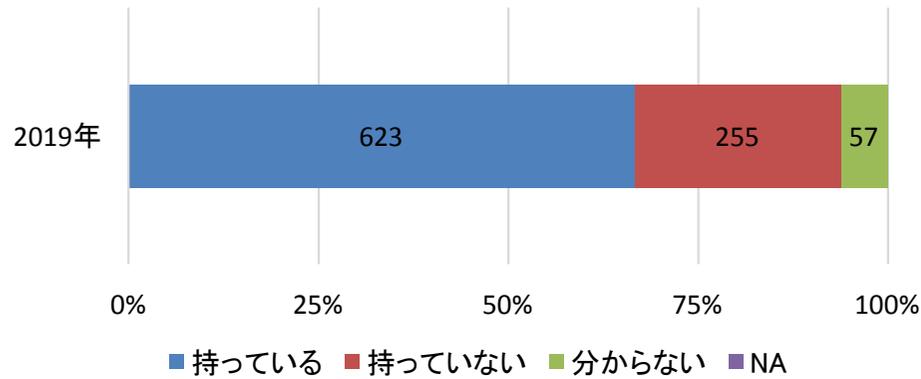
### ②-ウ 歯科検診(治療受診は除く)(n=986)



- 7割の市民は歯科検診を受けていない。

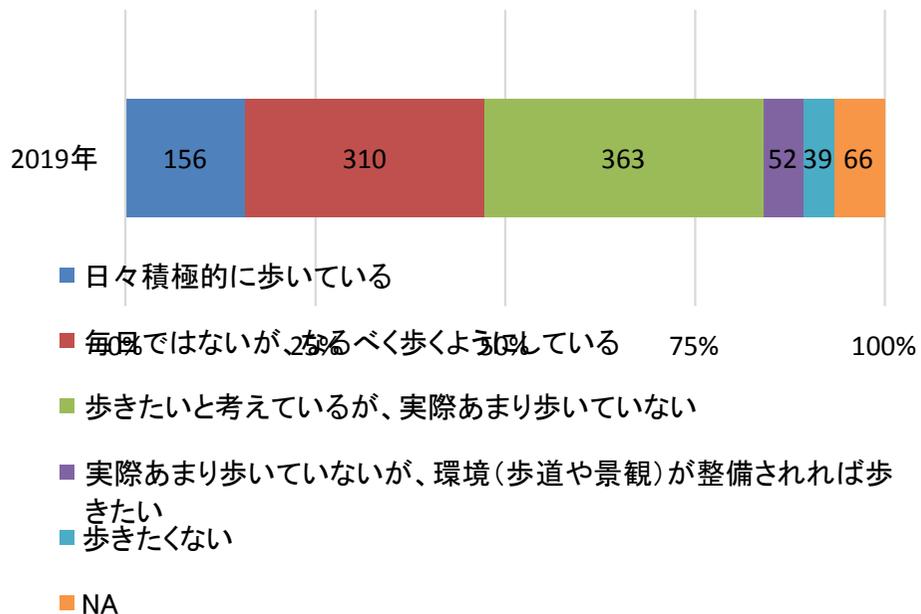
## 3-2. 健幸のまちづくりについて

(22)かかりつけ医(病気になったときや健康に不安があるときに、すぐに相談できる身近な医師)を持っていますか。(n=986)



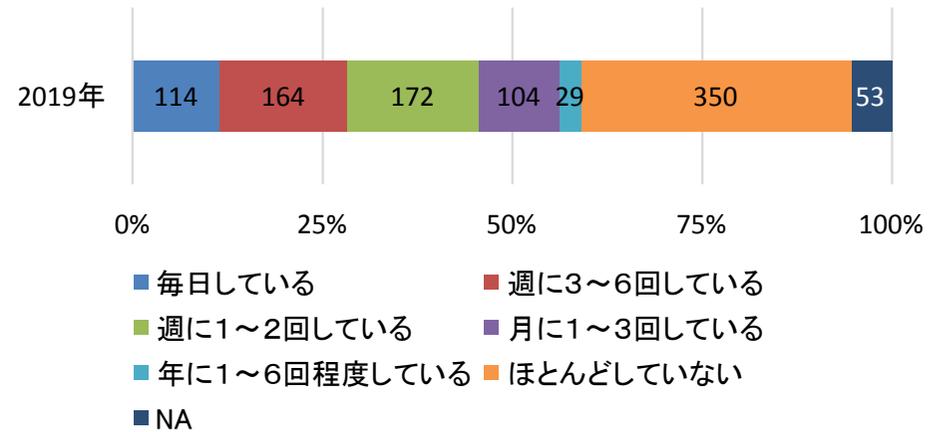
- 6割以上の市民がすぐに相談できるかかりつけ医を持っている。

(24)あなたの生活における「歩く」ことについてお聞かせください。(n=986)



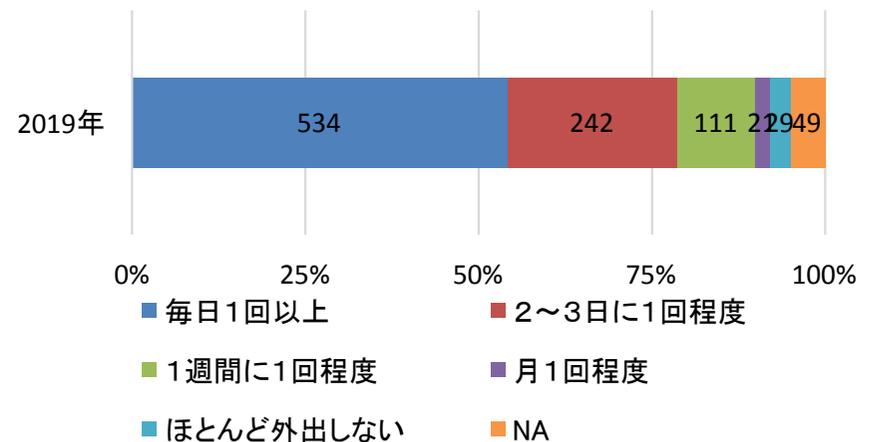
- 5割近い市民が「日々積極的に」あるいは「なるべく」歩いている。

(23)あなたは、1日30分以上の運動(ウォーキング等)をどの程度していますか。(n=986)



- 3割以上の市民がほとんど運動をしていない。

(25)あなたは、日頃外出していますか。(n=986)

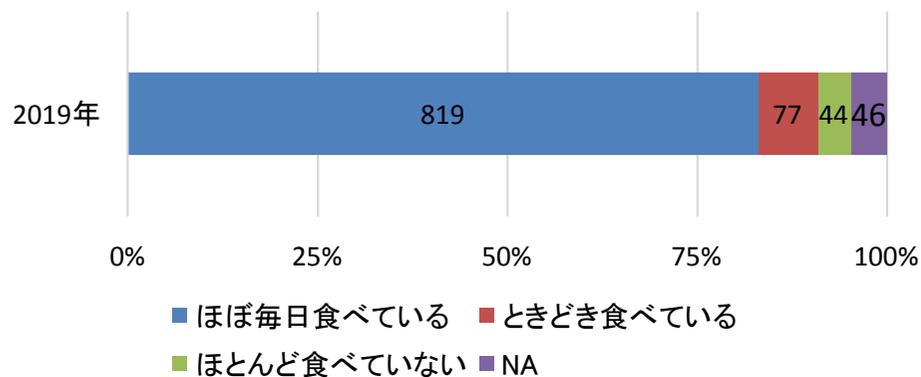


- 5割以上の市民が毎日1回以上外出をしている。



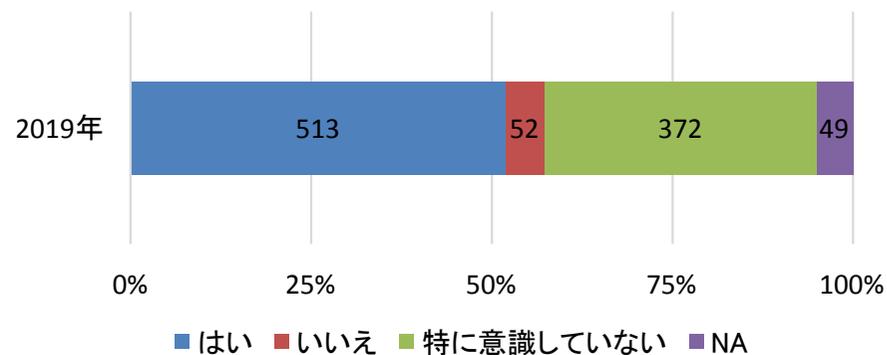
## 3-2. 健幸のまちづくりについて

(26)あなたは、毎日朝食を食べていますか。(n=986)



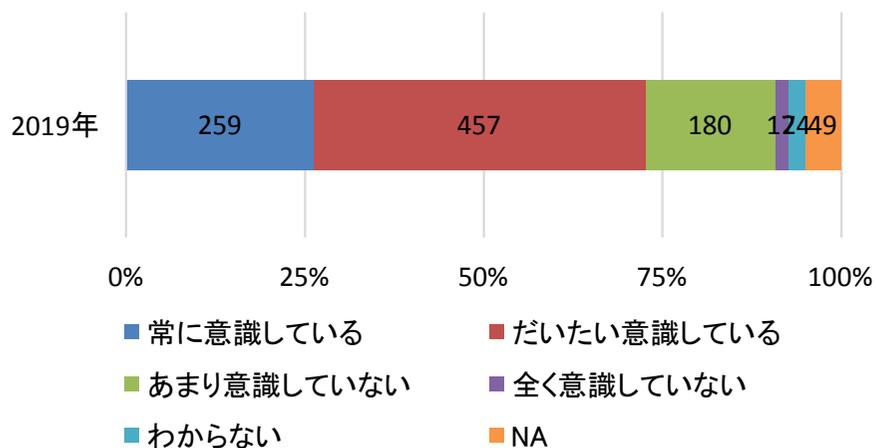
- 8割以上の市民が「ほぼ毎日」朝食を食べている。

(27)あなたは、生きがいを持っていますか。(n=986)



- 5割以上の市民が生きがいを持っている。

(28)あなたは、普段から健康に関する情報を積極的に取得するよう意識していますか。(n=986)



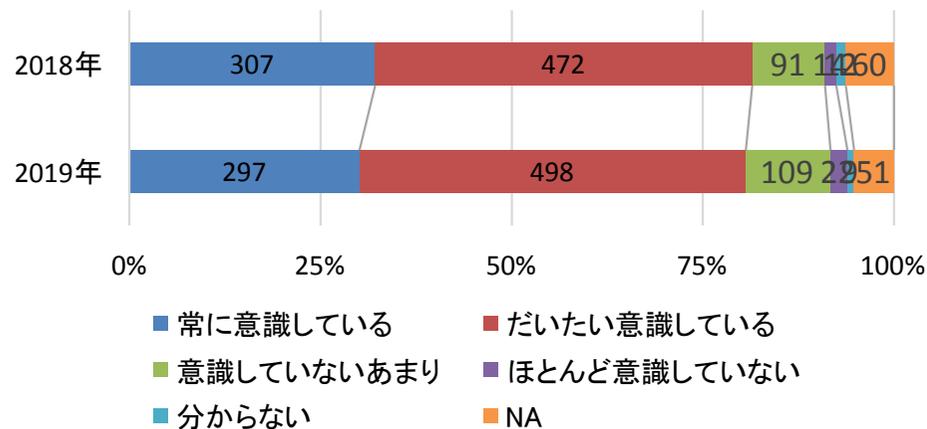
- 7割以上の市民が普段から健康に関する情報を積極的に取得するよう意識している。

(28)あなたは、健康に関する情報をどこから得ていますか(複数回答)。(n=716)

	度数	有効パーセント
テレビ・ラジオ	606	84.6%
インターネット	227	31.7%
広報こぼやし	110	15.4%
新聞	246	34.4%
広告・チラシ	53	7.4%
総合雑誌	39	5.4%
家庭向け医学書	16	2.2%
友人・ロコミ	151	21.1%
かかりつけの医者	120	16.8%
病院・診療所	100	14.0%
保健センター・保健所	13	1.8%
その他	13	1.8%
NA	5	.7%

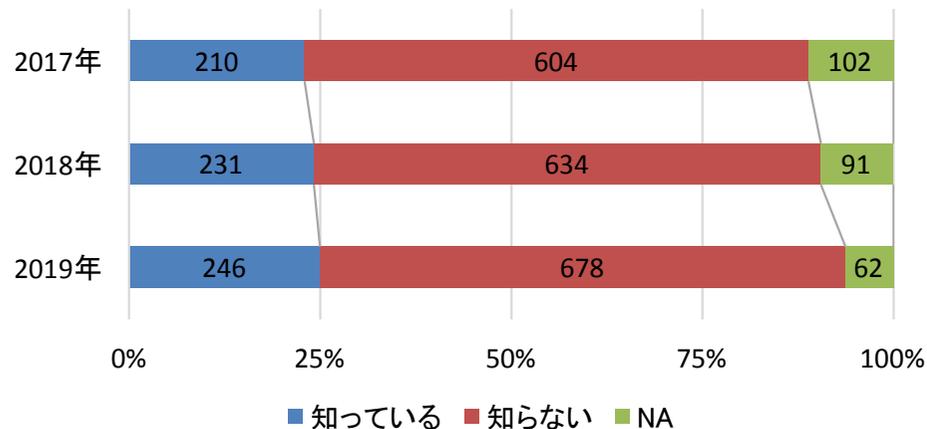
### 3-3.その他

(29)あなたは普段の食事で野菜を多く摂取するよう意識していますか。(n=986)



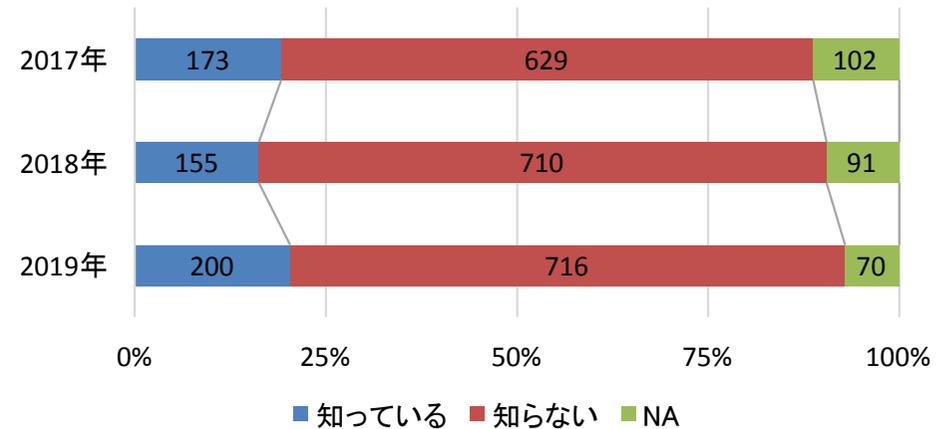
- 8割以上の市民が普段の食事で野菜を多く摂取するよう意識している。
- 昨年度と比較してもあまり変わっていない。

(31)あなたは、新たな地域コミュニティである「きずな協働体※」をご存知ですか。(n=986)



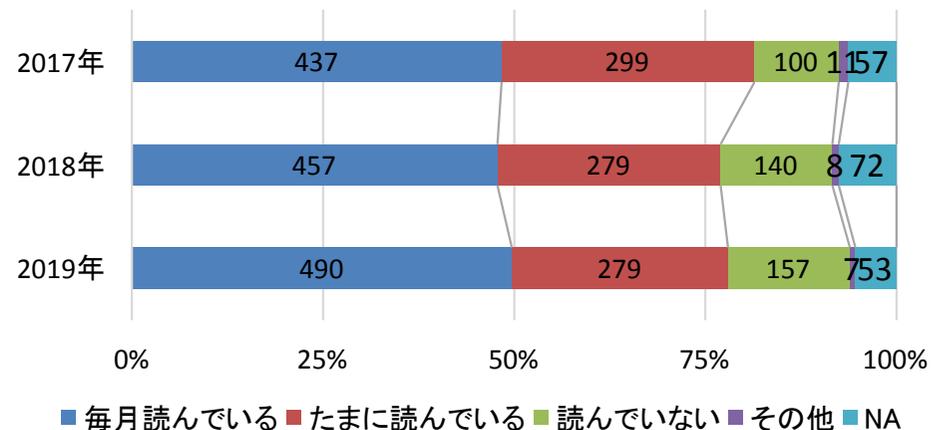
- 7割以上の市民が「きずな協働体」を知らない。
- 3年間で「知っている」の割合は微増している。

(30)あなたは、「小林市まちづくり基本条例※」をご存知ですか。(n=986)



- 8割の市民が「小林市まちづくり基本条例」を知らない。
- 3年間、「知っている」の割合は変わらない。

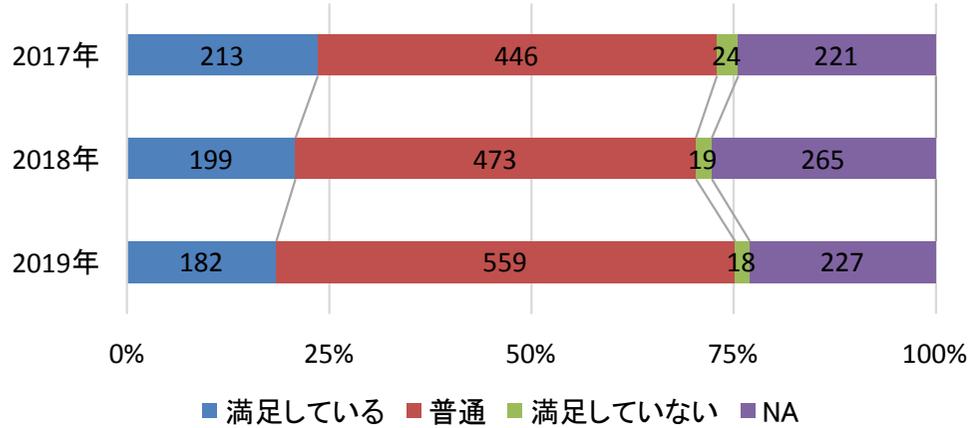
(32)あなたは、広報こばやしを読んでいますか。(n=986)



- 5割以上の市民が広報こばやしを毎月読んでいる。
- 前年と比べて「毎月読んでいる」の割合は高くなっている。

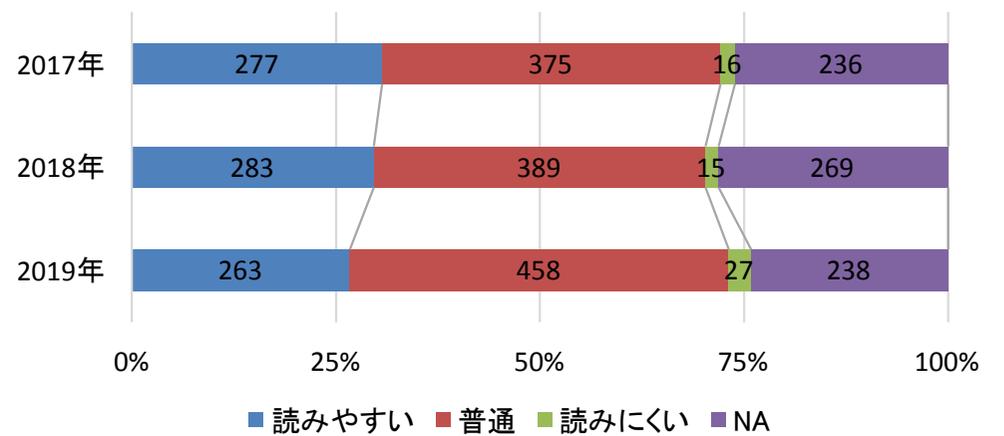
### 3-3.市政の情報発信について

(1)満足度(n=986)



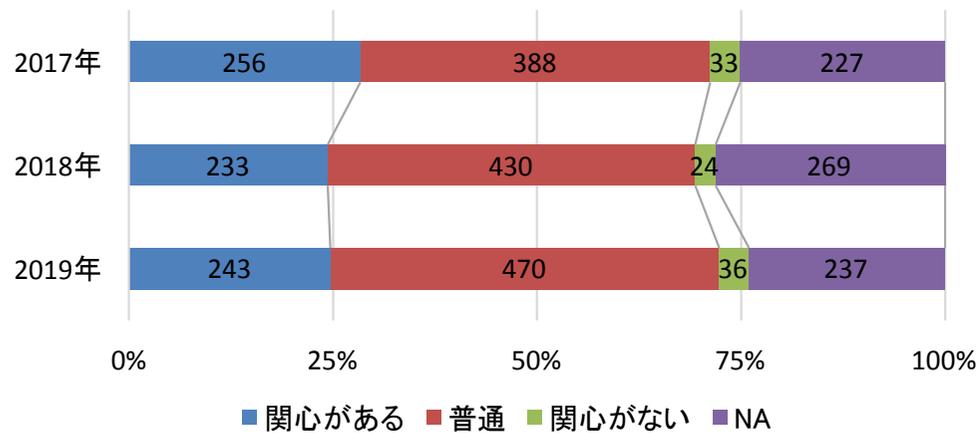
- 7割近い市民が普通と感じている。
- 前年と比べて「満足している」の割合は低くなっている。

(2)読みやすさ(n=986)



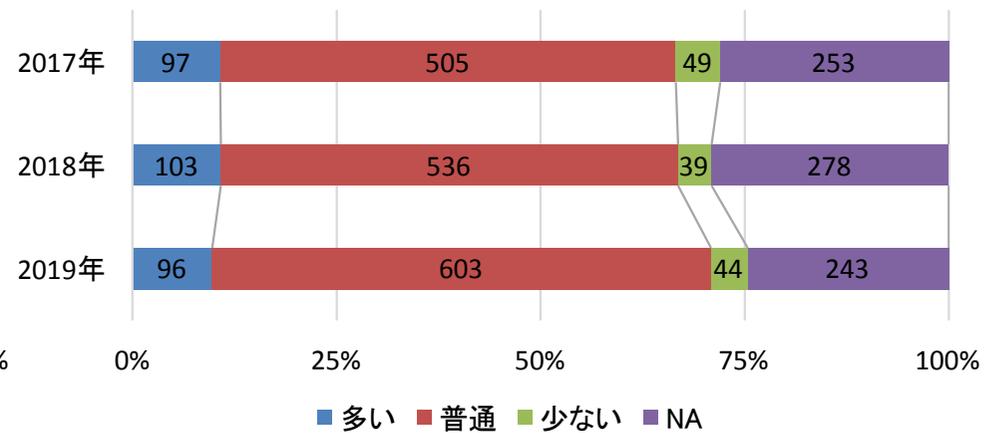
- 半数以上の市民が普通と感じている。
- 前年と比べて「読みやすい」の割合は低くなっている。

(3)内容への関心(n=986)



- 6割以上の市民が普通と感じている。
- 前年と比べて「関心がある」の割合は変わらない。

(4)情報量(n=986)



- 8割近い市民が普通と感じている。
- 3年間で「普通」の割合が高くなっている。

## 4. 自由記述(1)

- ・ 小児救急医療体制を整えてほしいです。
- ・ 小林駅前～中心市街地が整備されたが、相変わらず人通りが少ない。人が集まるような誰でも利用できるイベントや憩いの場となる全天候型施設を整備し、エンターテイメントを工夫していくべき。たとえば雨天でも利用できるレクリエーション、朝市、オープンカフェ等に利用できる施設。せっかく整備した駅前周辺を有効に活用すべきだ
- ・ 中心市街地だけでなく須木、野尻などのことも考えてほしい。合併して良くなったということがあまりないような気がする。
- ・ 定年退職者や高齢の人々の集まる場所や内容をもっと沢山増やして欲しい。例えば語学などを昼間や夜と時間で行けるように。・囲碁、将棋、座ってできる教室(編み物、折り紙)・健康体操etc
- ・ 保育園の週休2日制、これだけは本当に困っているので、月～土までの保育をお願いしたいです！！月～土までの仕事の人の事、全く考えていないと思う！！
- ・ 高齢化が進んできているので、若者が小林市で活躍できるように、市と民間業者と皆で協力して住みよいまちづくりをしてほしいです。
- ・ まちづくり協議会の旗をよくみかけます。色んな所で活動されていてすごいなと思います。何もお手伝い出来ないのも物販等されている時は商品を買ったりしています。まつりを盛り上げて下さったり感謝です。いつもお疲れ様です。地域の為にありがとうございます。
- ・ 我が家は上下水道なのですが、上下水道でないお宅との水道料金の差が大きいと思います。
- ・ 若者が安心して働ける会社とかをつくってほしい。小林市を若々しくしてほしい。人口を増やしてほしい。小林市ガンバレ
- ・ 子供を養う上で色々なバックアップや道路の拡張、その他色々な事をこの先考えないと過疎化が進んでいくと思います。
- ・ 住みやすく、このまま生活していきたい町ではあります。ただ電車、バス等の交通の便が良ければいいなあとは個人的に思っています。
- ・ 若者が市外へ出ないおいけない状況を変えてほしい。自然が多く、他市や他県に自慢できるのにそれが上手く繋がっておらず、進学以外でも市外へ出ることが当たり前になっている。もっと地元に残りたいと思える地域作りを！
- ・ ただ街を整備するのではなく、住民が主体的に動きながら整備していく街づくりをしていったほうが良いと思う。地域の小、中、高校生との協力なども必要
- ・ 年毎に人口減少していく中で小林市が生き残るには故郷がもつ雄大な霧島連山であり、裾野に広がるこのすばらしい観光資源を活用する事と思います。隣接するえびの市、高原町と連携して共存共栄、一緒に広域で開発したいものです。
- ・ 出ノ山のボートに乗りました。係の方がとても気持ちよく対応してくださり楽しい時間を過ごすことができました。ありがとうございました。きれいな水で有名な小林なので大切な水資源のことに力を入れてほしいです。

## 4. 自由記述(2)

- 集客が必要だと思います。活性化につながると思います。そのためにアスレチックやレジャーなどの施設の検討をお願いします。
- ごみ処理・仕分けで大変。細かすぎる。捨てづらい。住みにくい。都城のようにまとめて捨てれると楽。
- アンケートの回答にはやや辛めの評価をしました。色々な人との会話などの影響もあるかと思いますが、、、よりよい住みやすい、すみたくなる小林にして欲しいです。もっともっと要望は多い事で大変でしょうが頑張ってください。
- スポーツのまちとして発展してもらいたいです。健幸のまちにつながると思います。
- 市の面積が広いのは良い事なのですが、住民もバラバラに住んでいて、まとまりがないと思います。コンパクトシティー化を推進して人口を集中される事で市民の満足度も上がるのではないかと思います。
- 皆さんで良いまちづくりのアイデアを出し合い自分達の町を心から愛する気持ちを持ち、皆さんの大切な税金を優先順位に市長さん議員さんに全国の市町村の良いところを大いに勉強していただき、職員の皆さんに誇りをもって取り組んで下さい。あたり前のことばかりですけどネ
- 各組でも年々若い人が少なくなり役員の成り手を決めるのに苦慮している状況である。組長の仕事を減らすためにも市から文書配布は月2度から1度に減らすべきと考えます
- 水流迫地区に住んでいますが、自宅の1km以内に公園がないので子供達の集まる場所がなく、遊ぶときなどはコンビニに集合したりしているので車の事故など心配である。子供達が安心して集まれる場所を整備してほしい。
- まず、若者が県外へ流出せずに地元で働けるような環境作りが大事である。若者が育てばおのずから知恵が生まれてくるはず。
- 新聞を取らない人、自治会に参加していない人にもわかる情報伝達方法を考えて、ごみ収集所とかに行事案内をはって、皆が多く参加できるようにしてほしい。小林市がある行事を知らない人が多いです。
- 若者が多く活気のある小林市にするには、安心して子育てができる事からではないでしょうか。出産から子育てを安心してできる医療がまず必要だと思います。若い人が多く住むようになればおのずと街は活気づいてくるのではないのでしょうか。小林全体隅々まで医療の充実をお願いします。
- たまに小林市中心部をベビーカーを押しながら散歩しているのですが、道が悪くてとても苦労しています。
- 自然を生かした子供が自由に遊べる公園を作ったと思う。例として、高城の子供向け公園等を参考にしたら良いかな。(石山観音です)
- 雨天時に子供と過ごせる施設がほしい。子供達が体をいっぱいつかって遊べる場所がほしい。
- 「夏祭りで花火」を打ち上げて市内外からの集客をしてほしい。場所は「永田平公園」が良いのでは？(帰省者を含む)

## 4. 自由記述(3)

- 商店街を歩いている人がほとんどいない。アーケードをなくしたので、歩いてみようとする気も起きないし、パツ！とした店舗がない。駅前、中心地が無い気がしている。
- 自然を生かした、まちづくり。ローカル性を強調したまちづくり。
- スポーツ振興の為、ランニング歩道を広く計画してください。
- 早め早めの情報開示はしてほしい。このアンケート企画、ありがとうございます。自分の生活見直すのに役立ちました。
- ウォーキングで運動公園を利用していますが、街中でも手軽に利用できる用具でもあると、楽しみながら筋力増強等ができるのでは…。距離目安標識（例えば駅から〇〇kmとかあると便利）
- 現在、自分は必要ないが車に乗れなくなった時、野尻内のコミュニティバスはあるが、野尻・小林間のコミュニティバスがほしい。
- 安心して子育てしやすい町にしてもらいたい。親も預けやすい保育園や学校を作らすべきです。
- 霧島山に守られた美しい小林市が大好きです。いつまでもいつまでもこの自然を堪能しながら生きていきたいです。市役所の方々のあたたかい対応にも感謝しています。
- 小林商店街を1つにまとめて駐車場、公園、買い物の出来る商店、若い人たちの集まる所にしたいです。
- 母が亡くなり父1人になったため小林に帰ってきました。家を購入した時いろんな補助等があったので少しでも助かりました。市役所の方も丁寧に教えて下さったり。これから私も老いていきます。今まで以上に生活しやすい小林にしていきたいです。
- 駅伝の町なら、各種マラソンをもっと盛り上げるため広報活動すべきだ。県外資本の店舗ばかりで地元へ貢献できてない。古い旅館ばかりなのに料金が高すぎる。安いビジネスホテルを作らせない環境にある。
- 小林駅周辺が、道の駅のように人が集まり市外からも人が集まるような場所があったらいいです。小林の特産物をアピールしたい。
- 市民が健康で明るい小林市を皆で支え合っていけたらいいと思います。特に高齢者をいたわりあっていきたいです。
- 街路樹の植え込みの土が大分雑草になっています。まわりの人とかが草を刈るとか、花一本植えるといいのにな…。と思います。最近市役所によく行きますが、みなさんよく教えて下さりやさしいのだなと思います、うれしい限りです。“スポーツの町小林”と言いますが、小林にもスポーツ団体をよんで合宿できるようにならないものかと思います。
- スポーツをやっている者として思うのは、地区の体育館はそれぞれにあり良いと思いますが、中央体育館は他に比べて古いし、狭いし、風通しも悪く、なんとかならないでしょうか？

# 巻末. 属性ごとの基本構想の評価

## ○ 性別による平均の差の検定

性別	度数	平均値	標準偏差
<b>(6) 出会い、ふれあい、支え合いがある*</b>			
男性	389	2.65	1.39
女性	487	2.83	1.32
<b>(10) 子育てがしやすい**</b>			
男性	384	2.63	1.21
女性	480	2.94	1.27
<b>(16) いつまでもスポーツができる*</b>			
男性	392	3.01	1.27
女性	490	2.83	1.25

\*\* p<.01, \* p<.05

- 下記の項目で**統計的に有意な差**が確認できた。  
 (6) 出会い、ふれあい、支え合いがある  
 (10) 子育てがしやすい  
 (16) いつまでもスポーツができる
- 上記の項目については、**性別を考慮して基本構想を推進する必要がある。**

## ○ 居住地域による平均の差の検定

居住地区	度数	平均値	標準偏差
<b>(9) 障がい者が夢や目標を持てる**</b>			
小林地区	709	2.55	1.15
野尻地区	33	1.91	1.07
須木地区	140	2.41	1.10
<b>(16) いつまでもスポーツができる**</b>			
小林地区	720	2.95	1.13
須木地区	35	2.23	1.23
野尻地区	142	2.88	1.31
<b>(19) 美しい自然が残りいつまでもおいしい水が飲める**</b>			
小林地区	710	4.27	0.99
須木地区	37	3.70	1.24
野尻地区	142	3.97	1.03

\*\* p<.01, \* p<.05

- 分析のため項目を集約している。
- 下記の項目で**統計的に有意な差**が確認できた。  
 (9) 障がい者が夢や目標を持てる  
 (16) いつまでもスポーツができる  
 (19) 美しい自然が残り、いつまでもおいしい水が飲める
- 上記の項目については、**居住地域を考慮して基本構想を推進する必要がある。**

※検定のため、分からないを含め、そう思う5点～ややそう思う4点～分からない3点～ややそう思わない2点～そう思わない1点としている

# 巻末. 属性ごとの基本構想の評価

## ○ 年齢による平均の差の検定①

- 分析のため項目を集約している。
- 下記の項目をはじめ、**多くの項目で統計的に有意な差**が確認できた。
  - (1)都市像
  - (2)人が集まっていてにぎわいがある
  - (3)豊かな地域資源が活用されている など
- 下記の項目については、**年齢を考慮して基本構想を推進する必要**がある。

年齢	度数	平均値	標準偏差
<b>(1)都市像**</b>			
10歳代～20歳代	75	3.89	1.30
30歳代	81	3.35	1.23
40歳代	94	3.28	1.29
50歳代	120	3.53	1.25
60歳代	191	3.52	1.31
70歳以上	283	3.82	1.20
<b>(2)人が集まっていてにぎわいがある**</b>			
10歳代～20歳代	76	2.20	1.32
30歳代	88	1.98	1.22
40歳代	99	1.86	1.15
50歳代	128	2.05	1.15
60歳代	207	2.02	1.24
70歳以上	305	2.36	1.31
<b>(3)豊かな地域資源が活用されている**</b>			
10歳代～20歳代	76	2.83	1.30
30歳代	87	2.67	1.31
40歳代	99	2.46	1.28
50歳代	130	2.58	1.28
60歳代	205	2.22	1.24
70歳以上	299	2.60	1.33

年齢	度数	平均値	標準偏差
<b>(4)暮らしが豊かである**</b>			
10歳代～20歳代	77	2.58	1.47
30歳代	87	2.33	1.33
40歳代	99	2.19	1.22
50歳代	131	2.03	1.17
60歳代	206	1.93	1.15
70歳以上	305	2.41	1.28
<b>(5)働きがいがある**</b>			
10歳代～20歳代	76	2.42	1.25
30歳代	87	2.53	1.33
40歳代	100	2.41	1.33
50歳代	130	2.55	1.34
60歳代	204	2.17	1.15
70歳以上	289	2.65	1.29
<b>(6)出会い、ふれあい、支え合いがある**</b>			
10歳代～20歳代	76	2.63	1.41
30歳代	88	2.65	1.43
40歳代	98	2.73	1.41
50歳代	131	2.60	1.24
60歳代	207	2.52	1.28
70歳以上	298	3.01	1.35

\*\* p<.01, \* p<.05



# 巻末. 属性ごとの基本構想の評価

## ○ 年齢による平均の差の検定②

年齢	度数	平均値	標準偏差
<b>(7)健康・いきがいがある*</b>			
10歳代～20歳代	76	3.09	1.29
30歳代	88	2.74	1.32
40歳代	99	2.92	1.35
50歳代	130	2.93	1.28
60歳代	207	2.74	1.25
70歳以上	301	3.13	1.31
<b>(8)高齢者が元気でいられる**</b>			
10歳代～20歳代	75	3.45	1.31
30歳代	88	3.34	1.24
40歳代	99	3.29	1.24
50歳代	131	3.25	1.20
60歳代	209	2.81	1.30
70歳以上	305	3.21	1.32
<b>(9)障がい者が夢や目標を持てる**</b>			
10歳代～20歳代	76	2.86	1.27
30歳代	88	2.38	1.12
40歳代	99	2.43	1.12
50歳代	130	2.38	1.07
60歳代	206	2.25	1.03
70歳以上	292	2.73	1.19
<b>(10)子育てがしやすい**</b>			
10歳代～20歳代	76	2.84	1.29
30歳代	88	2.30	1.32
40歳代	99	2.74	1.39
50歳代	131	2.75	1.20
60歳代	206	2.62	1.19
70歳以上	283	3.13	1.14

年齢	度数	平均値	標準偏差
<b>(11)あんしんして医療が受けられる**</b>			
10歳代～20歳代	77	2.94	1.39
30歳代	88	1.98	1.28
40歳代	100	2.11	1.36
50歳代	131	2.24	1.22
60歳代	208	2.46	1.32
70歳以上	309	3.34	1.42
<b>(12)みんながいつまでも学べる**</b>			
10歳代～20歳代	76	2.95	1.33
30歳代	88	2.69	1.28
40歳代	99	2.61	1.22
50歳代	130	2.58	1.11
60歳代	206	2.46	1.07
70歳以上	291	2.91	1.15
<b>(13)市民総がかりの教育が行われている**</b>			
10歳代～20歳代	76	2.63	1.32
30歳代	88	2.39	1.69
40歳代	99	2.36	1.12
50歳代	131	2.31	1.03
60歳代	206	2.24	1.05
70歳以上	295	2.64	1.11
<b>(14)「だれでもいつでも学べる・学ばせる場」 が整っている**</b>			
10歳代～20歳代	76	2.70	1.31
30歳代	88	2.31	1.18
40歳代	99	2.20	1.11
50歳代	131	2.28	1.09
60歳代	208	2.24	1.10
70歳以上	300	2.55	1.13

\*\* p<.01, \* p<.05

# 巻末. 属性ごとの基本構想の評価

## ○ 年齢による平均の差の検定②

年齢	度数	平均値	標準偏差
<b>(15)身近に文化・芸術を感じられる**</b>			
10歳代～20歳代	76	2.41	1.27
30歳代	88	2.07	1.19
40歳代	100	2.26	1.23
50歳代	130	2.22	1.10
60歳代	208	2.05	1.04
70歳以上	300	2.50	1.21
<b>(16)いつまでもスポーツができる**</b>			
10歳代～20歳代	77	3.22	1.42
30歳代	88	2.92	1.35
40歳代	99	2.84	1.36
50歳代	131	2.91	1.15
60歳代	209	2.64	1.20
70歳以上	301	3.04	1.21
<b>(17)食について学べる**</b>			
10歳代～20歳代	76	2.76	1.27
30歳代	87	2.74	1.29
40歳代	99	2.62	1.15
50歳代	131	2.71	1.09
60歳代	205	2.44	1.07
70歳以上	298	2.87	1.14
<b>(18)災害時にみんなが助け合える**</b>			
10歳代～20歳代	76	3.07	1.25
30歳代	87	3.03	1.12
40歳代	99	2.90	1.18
50歳代	131	2.83	1.14
60歳代	206	2.91	1.15
70歳以上	298	3.24	1.17

年齢	度数	平均値	標準偏差
<b>(22)今後も小林市に住み続けたい**</b>			
10歳代～20歳代	76	3.33	1.34
30歳代	88	3.64	1.34
40歳代	99	3.64	1.38
50歳代	131	3.80	1.26
60歳代	207	3.91	1.19
70歳以上	311	4.17	1.09

# 巻末. 属性ごとの基本構想の評価

## ○ 配偶者の有無による平均の差の検定

配偶者	度数	平均値	標準偏差
<b>(6) 出会い、ふれあい、支え合いがある**</b>			
あり	613	2.83	1.33
なし	276	2.55	1.38
<b>(7) 健康・いきがいがある*</b>			
あり	615	3.02	1.30
なし	276	2.79	1.30
<b>(22) 今後も小林市に住み続けたい**</b>			
あり	620	4.00	1.17
なし	280	3.59	1.36

\*\* p<.01, \* p<.05

- 下記の項目で**統計的に有意な差**が確認できた。  
 (6) 出会い、ふれあい、支え合いがある  
 (7) 健康・いきがいがある  
 (22) 今後も小林市に住み続けたい
- 上記の項目については、**配偶者の有無を考慮して基本構想を推進する必要がある。**

## ○ 子どもの有無による平均の差の検定

子ども	度数	平均値	標準偏差
<b>(1) 都市像*</b>			
あり	630	3.63	1.23
なし	204	3.42	1.31
<b>(6) 出会い、ふれあい、支え合いがある**</b>			
あり	666	2.58	1.31
なし	214	2.51	1.30
<b>(22) 今後も小林市に住み続けたい**</b>			
あり	601	3.25	0.88
なし	165	2.98	1.01

\*\* p<.01, \* p<.05

- 下記の項目で**統計的に有意な差**が確認できた。  
 (1) 都市像  
 (6) 出会い、ふれあい、支え合いがある  
 (22) 今後も小林市に住み続けたい
- 上記の項目については、**子どもの有無を考慮して基本構想を推進する必要がある。**

# 巻末. 属性ごとの基本構想の評価

## ○ 18歳未満の子供の有無による平均の差の検定

18歳未満の子ども	度数	平均値	標準偏差
<b>(10)子育てがしやすい*</b>			
あり	128	2.56	1.41
なし	591	2.83	1.41
<b>(11)あんしんして医療が受けられる**</b>			
あり	130	2.10	1.36
なし	610	2.84	1.41

\*\* p<.01, \* p<.05

- 下記の項目で**統計的に有意な差**が確認できた。  
 (10)子育てがしやすい  
 (11)安心して医療が受けられる
- 上記の項目については、**18歳未満の子供の有無を考慮して基本構想を推進する必要がある。**

## ○ 勤務先・通学先による平均の差の検定

勤務先・通学先	度数	平均値	標準偏差
<b>(5)働きがいがある**</b>			
小林市内	435	2.59	1.36
小林市外	100	2.20	1.22
<b>(9)障がい者が夢や目標を持てる*</b>			
小林市内	440	3.91	1.21
小林市外	100	3.51	1.32
<b>(19)美しい自然が残りいつまでもおいしい水が飲める*</b>			
小林市内	444	4.29	0.95
小林市外	101	4.04	1.11
<b>(22)今後も小林市に住み続けたい**</b>			
小林市内	440	3.91	1.21
小林市外	100	3.51	1.32

\*\* p<.01, \* p<.05

- 分析のため項目を集約している。
- 下記の項目で**統計的に有意な差**が確認できた。  
 (5)働きがいがある  
 (9)障がい者が夢や目標を持てる  
 (19)美しい自然が残りいつまでもおいしい水が飲める  
 (22)今後も小林市に住み続けたい
- 上記の項目については、**勤務先・通学先を考慮して基本構想を推進する必要がある。**

# 巻末. 属性ごとの基本構想の評価

## ○ 居住年数による平均の差の検定

居住年数	度数	平均値	標準偏差
<b>(11) あんしんして医療が受けられる**</b>			
10年以上20年未満	126	2.42	1.44
20年以上	637	2.86	1.43
<b>(22) 今後も小林市に住み続けたい**</b>			
10年以上20年未満	124	3.60	1.33
20年以上	639	4.02	1.20

\*\* p<.01, \* p<.05

- 分析のため項目を集約している。
- 下記の項目で**統計的に有意な差**が確認できた。
  - (11) あんしんして医療が受けられる
  - (22) 今後も小林市に住み続けたい
- 上記の項目については、**居住年数を考慮して基本構想を推進する必要がある。**